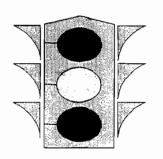




Lessons 6-8





LESSON №6 WHERE DO YOU LIVE?

урок №6 ГДЄ ВЫ ЖИВЁТЄ?

Где вы живёте?

«В гостя́х хорошо́, а дома лучше» as the Russians say: "There's no place like home". And this is true even if home is in the taiga in Siberia, down along the Volga or beyond the Ural mountains. Russians in the major metropolitan areas and the larger cities live in high-rise apartment buildings, whereas those in the rural areas tend to live in single-family homes. A drive through провинция the provinces will reward you with glimpses of those homes which are usually wooden, single-story and often brightly painted and decorated. Quite a contrast to the concrete monsters in the major urban areas!

Housing, whether in terms of quality or quantity, has always been a problem in Russia and continues to be so today. The recent move toward privatization has made it possible for some Russians to buy their apartments from the government; others must continue to live in government-owned and subsidized housing. For the foreign buyer, while supply might exceed demand, real estate prices in Moscow and St. Petersburg proper rival those in cities such as New York, London and Tokyo. But many Russians still find themselves in situations where multiple families have individual rooms in a **KOMMYHAJIKA** communal apartment and others must live in cramped quarters with their extended families.

SETTING THE SCENE

A Russian and an American are talking about where they live.

Listen to the dialog several times with your books closed. Do not repeat it. Try to understand what the speakers are saying. Working as a group, discuss what was said. Then listen to the American's lines. You are responsible for learning these. You are also responsible for being able to understand the Russian's lines and to respond to them in the appropriate manner.

ДИАЛО́Г №1 ГДЕ ВЫ ЖИВЁТЕ?

- Р. Линда, я перее́хал на но́вую кварти́ру.
- А. Поздравляю! А где ваша новая квартира?
- Р. Недалеко от станции метро "Проспект Мира".
- А. А какой у вас адрес?
- Р. Проспект Мира дом 2, квартира 5.

Linda, I moved to a new apartment.

Congratulations! Where is your new apartment?

Not far from the Metro

Station "Prospect Mira".

What is your address?

2 Prospect Mira,

apartment 5.

ВАРИАНТ ДИАЛОГА Nº1

А. Ка́тя, я перее́хал в но́вый дом.

Р. Поздравляю! А где ваш новый дом?

А. Далеко́, в но́вом райо́нев Роси́нке.

Р. А какой у вас адрес?

А. Росинка 720.

Katya, I moved to a new house.

Congratulations! Where is your new house?
It's far away, in a new district; in Rosinka.

What's your address?

720 Rosinka.

ДИАЛО́Г №2

Р. Линда, скажите пожалуйста, где вы сейчас живёте?

А. Сейча́с я живу́ в Роси́нке, недалеко́ от Москвы́.

Р. А где вы жили в Америке?

А. Я жила́ в шта́те Мэриле́нд.

Р. Вы жили в доме или в квартире?

A. Я жила́ в до́ме.

Linda, please tell me,
where are you living now?
I live in Rosinka now,
not far from Moscow.
And where did you live
in America?
I lived in Maryland.
Did you live in a house
or in an apartment?
I lived in a house.

ВАРИАНТ ДИАЛОГА №2

- Р. Марк, скажите пожалуйста, где вы сейчас живёте?
- А. Сейча́с я живу́ на Ле́нинском проспе́кте, недалеко́ от це́нтра го́рода.
- Р. А где вы жили в Америке?
- А. Я жил в Нью-Йорке.
- Р. Вы жи́ли в до́ме или в кварти́ре?
- А. Я жил в квартире.

Mark, tell me please,
where do you live now?
I live on Leninskiy Prospect
now, not far from the center
of the city (downtown).
And where did you live
in America?
I lived in New York.
Did you live in a house
or in an apartment?
I lived in an apartment.

Упражнение №1.

Listen to the following questions and choose the appropriate answers from those given below.

- 1. Где ваша новая квартира?
- 2. Какой у вас адрес?
- 3. Где вы сейчас живёте?
- 4. А где вы жили в Америке?
- 5. Вы жили в квартире или в доме?
- а. Я жил в штате Мэриленд.
- b. Сейчас я живу в Росинке.
- с. Проспект Мира дом 2, квартира 5.
- d. В доме.
- е. Недалеко от станции метро «Проспект Мира».

Упражнение №2.

a. Answer the following question, using the model:

Где вы сейча́с живёте? --Сейча́с я живу́ в Москве́.

- 1. Алма-Ата
- 2. Рига
- Киев
- 4. Ереван
- 5. Минск

- 6. Екатеринбург
- 7. Владивосток
- 8. Ташке́нт
- 9. Петербург
- 10. Тбилиси

b. Answer the following question, using the model:

А где вы жили в Аме́рике? (В како́м шта́те?) --В Аме́рике я жил(а́) в Нью-Йо́рке.

- 1. Мэриленд
- 2. Вашингтон
- 3. Texac
- 4. Мичиган
- 5. Мэн

- 6. Флорида
- 7. Нева́да
- 8. Монта́на
- 9. Айова
- 10. Индиана

Упражнение №3.

Translate the following into Russian:

- 1. Where do you live?
- 2. I live in Moscow.
- 3. Where did you live?
- 4. I lived in America.
- 5. What's your address?
- 6. Washington is a beautiful city.
- 7. New York is a big city.
- 8. Congratulations!
- 9. Do you live in a house or an apartment?
- 10. I live in an apartment.

Упражнение №4.

With your instructor playing the role of the Russian, act out the dialogs. At first adhere closely to the original. Then use as many variations as possible.

Упражнение №5.

Listen and repeat as the numbers from 20-100 are read on the tape.

20 двадцать

30 тридцать

40 сорок

50 пятьдесят

60 шестьдесят 70 семьдесят

80 восемьдесят 90 девяносто

100 сто

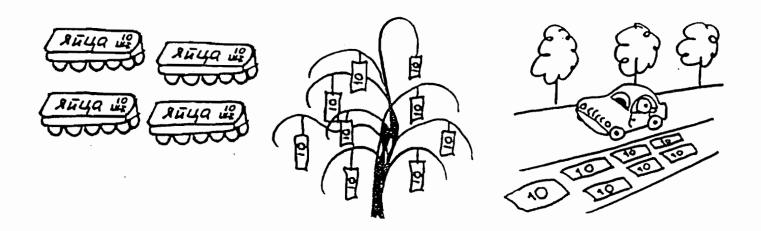
Упражне́ние №6.

Your instructor will count by tens from 20 to 100 a number of times. Each time he/she will skip a number. Which one was it?

Упражнение №7.

Listen and follow along in your books as the following series of numbers are read on the tape. Now listen again, with your books closed. Repeat after the speaker:

- a. 100--50--20--40--30--60--90--70
- b. 70--90--60--30--40--20--50--100
- c. 40--20--30--10-- 50--70--90--60
- b. Look at the pictures and count.



Упражнение №8.

Using the list of addresses given here, act out one of the dialogs with your instructor.

- 1. Американское посольство, Новинский бульвар 19/23
- 2. Ул. Большая Ордынка 50
- 3. Донская ул. 18/7
- 4. Кутузовский проспект 7/4, корпус 2
- 5. Крутицкий вал 3, корпус 2
- 6. Ленинский проспект 93, корпус 2, подъезд 3
- 7. Ломоносовский проспект 38
- 8. Серпуховский вал 8
- Ул. Вавилова 83

Упражнение №9.

Your instructor will read several Moscow addresses aloud. Write them down in English and then find them on a map of Moscow. Now listen again as your instructor reads the list once more. This time write down the addresses in Russian.

Упражнение №10.

Ask your classmates where they live now and where they used to live.

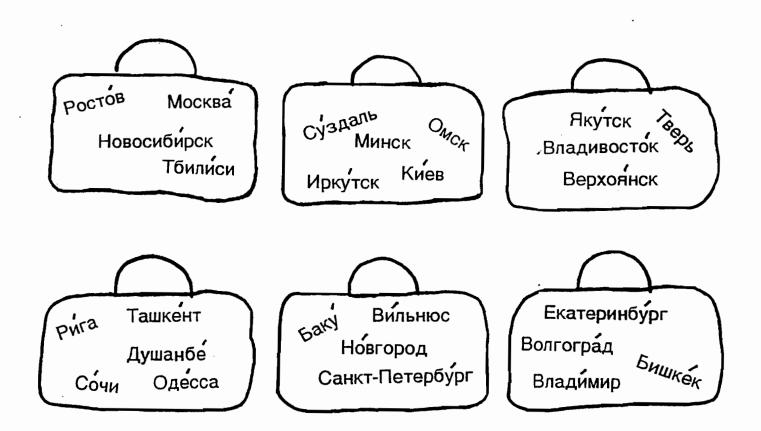
Упражнение №11.

Ask your instructor where he/she lived in the Former Soviet Union.

Упражнение №12.

Look at the picture and tell which cities Ива́н Ива́нович and his wife Варва́ра Петро́вна (the owners of these suitcases) have visited. Use the model:

Они́ бы́ли в Росто́ве. Они́ бы́ли в Оде́ссе.



Упражнение №13.

While on vacation, you made a number of new friends. Did you remember to get their addresses? Good! Read them aloud, telling your classmates where each of them lives by using the model:

Это мой знакомый Иван. Он живёт в Москве. Это моя знакомая Мария. Она живёт в Киеве.

1. Иван Москва

Тверской бульвар 10, квартира 15

2. Николай Ташкент

ул. Дружбы 19, квартира 20

3. Александр Санкт-Петербург

Невский проспект 22, квартира 15

4. Григорий Кострома

ул. Малая Садовая 9, квартира 10

5. Мария Киев

ул. Богатырская 4, квартира 55

6. Наташа Минск

Рыбный переулок 30, квартира 2

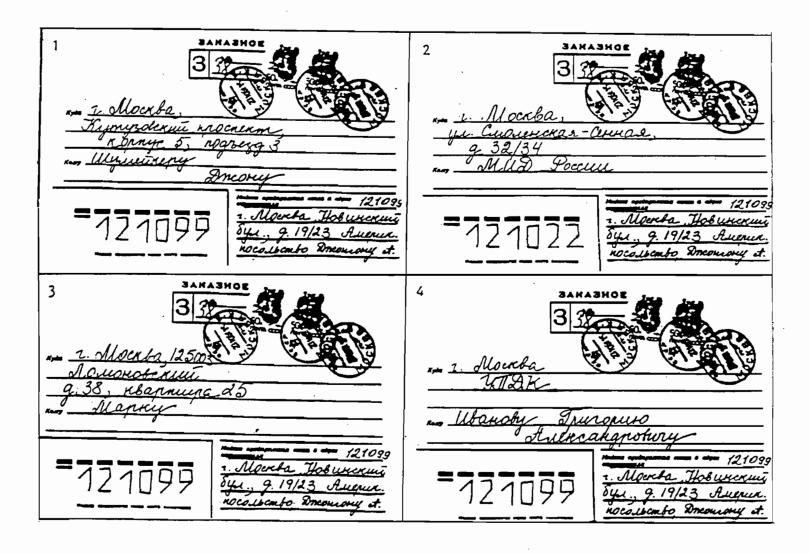
7. Ольга Бишке́к

Большой Козловский проспект 12,

квартира 49

Упражнение №14.

While in Moscow, you mailed several business and personal letters. They were returned to you because you made mistakes in addressing them. Take a look at the envelopes, find your mistakes and correct them.



Упражнение № 15.

Choose the most appropriate answers to the following questions:

1. Где вы живёте?

- а. Спасибо, хорошо.
- b. Я живу в штате Вирджиния.
- с. В институте в Арлингтоне.
- 2. В каком городе вы жили?
- а. В Мэриленде.
- b. В Государственном департаменте.
- с. В Балтиморе.

3. Какой у вас дом?

- а. Неплохо, а у вас?
- b. Конечно, спасибо.
- с. Новый и красивый.
- 4. Что есть на вашей улице?
- а. Магази́ны, библиоте́ка, банк, кинотеа́тр и шко́ла.
- b. Метро направо за углом.
- с. Это недалеко, два квартала.

Упражнение №16.

You've found a lost child (played by your instructor). Ask his/her name, where he/she lives, etc. Recall that you should address the child as «ты». Relate that information to the militiaman (played by your instructor, whom you'll address as «вы») who has come to help.

Упражнение №17.

Ask various instructors in the Russian Section where they live now and where they used to live in the Former Soviet Union. Remember that you'll be addressing them as «вы». Come back and tell your classmates what you found out. Use the models given here:

Скажи́те, пожа́луйста, где вы сейча́с живёте? А где вы ра́ньше жи́ли?

<u>Listening Comprehension Exercise</u>

Listen to the dialog as recorded on the tape. When you are finished, discuss it with your classmates. What were you able to understand? Listen to the dialog again to check your comprehension. Ask your instructor for help if you need it. Now answer the questions below.

A. Indicate whether the following statements are TRUE (T) or FALSE (F):

1.	The conversation is between an American and a Russian.	_
2.	The American lives on compound now.	
3.	Maureen had a big apartment.	
4.	She moved to Rosinka in March.	
5.	There are 3 new grocery stores near Rosinka.	
₿.	Answer the following questions:	
1.	Where does Maureen live now? Where did she used to live?	
2.	Why did she move to Rosinka?	
3.	What kind of house does she have now?	
4.	Does she have any pets? If yes, what and how many?	
5.	Does Maureen like music? If yes, does she have a favorite	
composer?		
6.	How does Maureen get to the "Bolshoj theater"?	

7. What do you think Igor's next move will be?

IN CASE YOU WERE WONDERING

The Russian Verb

Compared to the complexity of the English verbal system, the Russian one is quite simple.

PAST

I worked.

Я работал.

I did work.

l was working. I had worked.

I had been working.

PRESENT

I work.

Я работаю.

I do work.

l am working. I have worked.

I have been working.

FUTURE

I will work.

Я буду работать.

I will be working.
I will have worked.

I will have been working.

I am going to work.

I am going to be working.

The Past Tense

Past tense verbs agree with their subjects (which are always in the nominative case) in gender or number. To form the past tense, take the infinitive работать, drop the ending -ть and add -л, -ла, -ло or -ли.

<u>Он</u>	<u>Она́</u>	<u>Оно́</u>	Они
я работал	я работала		мы работали
ты работал	ты работала		вы работали
он работал	она работала	оно работало	они́ рабо́тали

The Present Tense

Present tense verbs agree with their subjects (which are always in the nominative case) in person and number. There are two conjugation patterns for the present tense. They differ only by the vowel which is used in the endings:

First conjugation	Second conjugation
я рабо́та ю	я говор ю́
ты рабо́та ешь	ты говор ишь
он рабо́та ет	он говор ит
она́ рабо́та ет	она говор ит
оно́ рабо́та ет	оно́ говор и́т
мы рабо́та ем вы рабо́та ете они́ рабо́та ют	мы говор и́м вы говор и́те они́ говоря́т

The Future Tense

There are two ways to form verbs in the future tense:

1. Using a "helping verb" plus an imperfective infinitive:

я бу́ду рабо́тать ты бу́дешь рабо́тать он бу́дет рабо́тать она́ бу́дет рабо́тать оно́ бу́дет рабо́тать мы будем работать вы будете работать

они будут работать

2. Conjugating a perfective infinitive:

я поработаю ты поработаешь он поработает она поработает оно поработает мы поработаем вы поработаете

они поработают

The terms <u>imperfective</u> and <u>perfective</u> refer to the distinction between 2 verbs whose actual meaning is the same, but whose focus shifts from viewing the action as process (ongoing in the past, present or future) to viewing a "limit" having been reached (in the past or future; present is precluded). Sometimes this limit is an "end" (a result) and other times it is a "beginning". For a more complete explanation of this phenomenon, consult a Russian grammar.

USEFUL WORDS AND EXPRESSIONS

address

а́дрес

бульвар boulevard, avenue

далеко far, far away

дом house, home

квартира apartment

недалеко not far, not far away

новый пем

новая, новое, новые

переехать to move

переулок lane, side street

проспект avenue

район district, area

улица street

штат state (in United States)

я переехал(a) I moved

Поздравляю! Congratulations!

Где вы живёте? Where do you live?

Где вы жили? Where did you live?

Како́й у вас а́дрес? What is your address?

Вы живёте в доме? Do you live in a house?

Вы живёте в квартире? Do you live in an apartment?

Я жил(a) в штате... I lived in the state of...

NUMBERS

Note the way in which compound numbers are formed:

двадцать twenty

двадцать один twenty-one

двадцать два... twenty-two

тридцать thirty

тридцать три thirty-three

тридцать четыре... thirty-four

со́рок forty

сорок пять forty-five

сорок шесть... forty-six

пятьдесят fifty

пятьдесят семь fifty-seven

пятьдесят восемь... fifty-eight

шестьдесят sixty

шестьдесят девять sixty-nine

семьдесят seventy

cembdechi seventy

восемьдесят eighty девяносто ninety

сто one hundred

сто один one hundred and one

сто два... one hundred and two

УРОК №7. ПОКУПКИ.

LESSON Nº7 SHOPPING

УРОК №7 П**◊**К**ү**ПКИ

Мы идём в магази́н!

Thanks to the inroads capitalism has made into Russia, shopping is less of a chore than it ever used to be. During the Soviet period, when various goods would disappear from the state-owned stores, usually with little or no warning and for no apparent reasons, the foreign community (with its Baniota hard currency) nearly always had everything it needed or wanted, thanks to the stores known as **Bepëaka** which were off-limits to Soviet citizens. Today, however, Moscow and St. Petersburg and to a lesser extent the capitals of the Newly Independent States are inundated with stores which sell those same goods openly and at prices which are on a par with those in Western Europe and the US. Some of these stores are owned and operated by foreign concerns, some are joint ventures and still others are owned and operated by Russians.

Today there are very few things which you will be unable to purchase in Moscow or St. Petersburg. Whether it is a Cadillac Seville or Arrow shirts, you can be pretty certain that somewhere in the city there's somebody selling just what you need. The big problem today is not whether or not you CAN buy something, but WHERE you're going to find it in the forest of new stores that has replaced the simple **берёзки**.

В магазине

For the most part, you'll be shopping in Moscow and St. Petersburg in stores which operate the same way they do in the US. However, there may be times when you'll stop in at a Russian store which still uses an older, and at times frustrating, multi-step system of purchasing and payment:

- 1. Decide what it is you wish to purchase. Ask the price.
- 2. The salesperson will give you a **че**к and ask you to pay at the **κácca**. While you are doing that, he/she will be wrapping up your purchase.
- 3. After paying, you will return to the salesperson with either a receipt showing payment, or your original **чек** stamped, which you'll hand over in exchange for your purchase.

Russian law now stipulates that there is one currency for the entire country and that is the рубль which is divided into 100 копейка. Because of inflation however, копейки have disappeared. In spite of this law, you will still be able to make purchases in many stores (especially those which are foreign-owned) using CKB свободно конвертируемая валюта freely convertible currency (dollars, marks, francs and pounds sterling). Major credit cards are readily accepted in many locations in Moscow and St. Petersburg, more rarely in other large cities, and almost never in the smaller ones.

УРОК №7. ПОКУПКИ.

Think big when you think of prices in Russia! When writing these large numbers, Russians use a то́чка period to indicate the decimal point rather than a запята́я comma.

For example:

12.000 pyő. = 12,000 rubles 7,5 pyő. = 7.50 rubles (7 rubles, 50 kopecks)

SETTING THE SCENE

An American is buying a матрёшка wooden nesting doll at «Пода́рки» "Gifts".

Listen to the dialog several times with your books closed. Do not repeat it. Try to understand what the speakers are saying. Working as a group, discuss what was said. Then listen to the American's lines. You are responsible for learning these. You are also responsible for being able to understand the Russian's lines and to respond to them in the appropriate manner.

ДИАЛО́Г №1 В МАГАЗИ́НЕ «ПОДА́РКИ»

А. Девушка!

Р. Да. Что вы хотите?

А. Покажите, пожалуйста,

матрёшку.

Р. Какую матрёшку вам показать?

Вот эту?

А. Да, пожалуйста, эту.

Сколько она стоит?

Р. Тридцать пять тысяч рублей.

А. Сколько?

Р. Тридцать пять тысяч рублей.

Платите в кассу.

Miss!

Yes. What do you want?

Show me a matryoshka,

please.

Which one do you want me to

show you? This one?

Yes, please, this one.

How much is it?

35,000 roubles.

How much?

35,000 roubles.

Pay at the register.

ΒΑΡΙΑΉΤ΄ **Д**ΙΙΑΛΌΓΑ №1

А. Молодой человек!

Р. Да...

А. Я хочу купить платок.

Р. Какой платок вам показать?

Вот этот?

А. Да, пожалуйста, этот.

Сколько он стоит?

Р. Семьдесят тысяч рублей.

А. Сколько?

P. Семьдесят тысяч рублей.

Платите в кассу.

Young man!

Yes?..

I want to buy a shawl.

Which one would you like me to

show you? This one?

Yes, please, this one.

How much is it?

70,000 roubles.

How much?

70,000 roubles.

Pay at the register.



Упражнение №1.

Listen to the following questions and choose the appropriate answers from those given below.

- 1. Что вы хоти́те?
- 2. Какой платок вам показать?
- 3. Сколько стоит эта матрёшка?
- а. Покажите, пожалуйста, вот эту матрёшку.
- b. Три́дцать пять ты́сяч рубле́й.
- с. Вот этот, пожалуйста.

Упражнение №2.

Translate into Russian.

- 1. Miss!
- 2. I want to buy a matryoshka.
- 3. Please show me that matryoshka.
- 4. How much does this matryoshka cost?
- 5. I would like to buy a shawl.
- 6. Please show me that shawl.
- 7. How much does it cost?
- 8. Where is the register?

Упражне́ние №3.

With your teacher playing the role of the Russian, act out the dialogs. At first adhere closely to the original. Then use as many variations as possible.

УРОК №7. ПОКУПКИ.

BEYOND MATRYOSHKA

Here are some phrases you'll find helpful in creating your own dialogs.

Покажите, пожалуйста, самовар.

Please show me a samovar.

Покажите, пожалуйста, блузку.

Please show me a blouse.

Покажите, пожалуйста, кольцо.

Please show me a ring.

Покажите, пожалуйста, серьги.

Please show me the earrings.

Какой самовар вам показать?

Which samovar would you like to see?

Вот этот.

This one.

Какую матрёшку вам показа́ть? Which matryoshka would you like to see?

Вот эту.

This one.

Какое кольцо вам показать?

Which ring would you like to see?

Вот э́то.

This one.

Какие часы вам показать?

Which watch would you like to see?

Вот эти.

This one.

Я хочу́ купи́ть ру́сский сувени́р. I want to buy a Russian souvenir.

Я хочу купить хохлому.

I want to buy some Khokhloma.

Я хочу́ купи́ть э́то кольцо́.

I want to buy this ring.

Я хочу́ купи́ть золотые серьги. I want to buy the gold earrings.

Упражнение №4.

Complete the sentences according to the model:

Покажите, пожалуйста, этот платок / эту матрёшку. Покажите, пожалуйста, это кольцо / эти часы.

1. самовар

6. зеркало

2. браслет

7. кольцо

3. ша́пка

8. бусы

4. игрушка

9. серьги

5. балалайка

10. часы

Упражне́ние №5.

Complete the sentences according to the models:

Я хочу купить эстонский янтарь / хорошую хохлому.

Я хочу купить золотое кольцо / золотые серьги.

1. тульский самовар

- 6. украинская керамика
- 2. маленький браслет
- 7. маленькое зеркало

3. шёлковый платок

8. янтарные бусы

4. меховая шапка

9. военные часы

5. большая кукла

10. де́тские игру́шки

Упражнение №6.

Read through this list of items and indicate the number of the store or department in which you would buy them.

	ракетка берет блузка инструменты фотоальбом платок игрушки сигареты радио гитара карандаши стол картина	рюкзак янтарь плакат шампунь календарь браслет карта лампа портрет бусы кольцо костюм глобус	книга шарф мыло часы стул вельвет перчатки шапка ручка туфли ваза диван одеколон	
картина гло́бус одеколо́н самова́р телеви́зор хруста́ль	картина	гло́бус	 одеколо́н	

- 1. ОБУВЬ
- 2. «ПОДАРКИ»
- 3. «ДОМ КНИГИ»
- 4. ТКАНИ
- 5. ЮВЕЛИРНЫЙ
- 6. КАНЦЕЛЯРСКИЕ ТОВАРЫ
- 7. ТАБАК
- 8. ЭЛЕКТРОНИКА

- 9. ОДЕ́ЖДА
- 10. СУВЕНИРЫ
- 11. «ДЕТСКИЙ МИР»
- 12. «ДОМ ИГРУШКИ»
- 13. «СПОРТ»
- 14. МЕБЕЛЬ
- 15. ХОЗЯЙСТВЕННЫЙ
- 16. КОСМЕТИКА

Упражнение №7.

You need to buy a number of gifts. Choose an item from those listed and do the following:

- A. Tell the salesperson what you want to buy.
- B. Ask the salesperson to show you that item.
- C. Ask how much it costs.

самовар	ша́пка	кольцо
брасле́т	ку́кла	ра́дио
календарь	матрёшка	зеркало
портфель	ваза	

Упражнение №8.

Act out the dialogs you just created, with your instructor playing the part of the salesperson.

Упражнение №9.

You want to buy a present for your boss. What do you think she might like? Which store will you need to visit? What will you need to say in the store? What if the gift is for a man?

Упражнение №10.

You need to buy a gift for your spouse. What ideas do you have? Which store will you need to visit? What will you need to say in the store?


сколько? сколько стоит?

Упражне́ние №11.

Listen and follow along in your book as the following prices are read on the tape. Now close your book and repeat after the speaker.

90 рублей	10 рубле́й
70 рубл е й	50 рублей
20 рубле́й.	100 рубле́й
80 рубле́й	40 рубле́й
30 рубле́й	60 рубле́й
250 рубле́й	800 рубле́й
520 рубле́й	860 рубл е ́й
450 рубл е ́й	900 рубле́й
630 рубле́й.	230 рубле́й
670 рубл е ́й.	350 рубле́й
770 6 - 18	000 1
_	330 рублей
840 рубле́й	760 рубле́й
680 рубле́й	490 рубле́й
440 рубл е ́й	180 рубле́й
	70 рубле́й 20 рубле́й 80 рубле́й 30 рубле́й 250 рубле́й 520 рубле́й 450 рубле́й 630 рубле́й 670 рубле́й 840 рубле́й 840 рубле́й

УРОК №7. ПОКУПКИ.



УРОК №7. ПОКУПКИ.

























Мы идём на рынок!

St. Petersburg have a large number of phihku farmers' markets. These are usually open-air affairs, though there are those which are located in large, enclosed buildings and can operate year-round. These markets are where individuals can sell the produce from their own "kitchen gardens". Here you will also find fresh flowers, a broad assortment of handmade items, such as wooden toys, knitted scarves and hats and all sorts of other things.

In the Soviet period these markets were often the only places where you would consistently find good quality фрукты fruits, о́вощи vegetables and мя́со meat. Of course then, when the markets were the only legal havens of capitalism, the prices were much higher than they would have been in the state-owned stores. Today the markets face competition from the great number of foreign-owned stores and you'll find the market prices more or less in the line with prices in those stores.

Besides being a good source of fresh produce, the markets also provide valuable "cultural experiences". A trip to the market can be fun and interesting. But while there, you'll need to keep a close eye on your purse and wallet as these markets are the favorite haunts of pickpockets.

, <u>На рынке</u>

Unlike at the bazaars of the East, haggling over prices or negotiating for a bargain are rare phenomena in the Russian markets. You may certainly suggest to the seller than he/she give you a better deal if you buy 2 kilos of apples instead of just 1, but don't be surprised if the answer is "No".

It is common practice for the sellers to offer prospective customers a dripping forkful of homemade pickled cabbage or to tempt them with some other tasty tidbit in the hopes of a sale. You may also feel comfortable in asking to sample some produce. The best time of day to shop the markets is early in the morning as the freshest produce and meats go quickly.

SETTING THE SCENE

The American is going to the market.

Listen to the dialog several times with your books closed. Do not repeat it. Try to understand what the speakers are saying. Working as a group, discuss what was said. Then listen to the American's lines. You are responsible for learning these. You are also responsible for being able to understand the Russian's lines and to respond to them in the appropriate manner.

ДИАЛО́Г №2 НА ЦЕНТРА́ЛЬНОМ РЫ́НКЕ

А. Девушка, почём яблоки? Miss, how much are the apples?

P. 3000 рублей килограмм. 3,000 roubles a kilogramm.

А. Дайте два килограмма. Give me two kilograms.

P. Вот, пожалуйста. Here you go.

A. Спасибо. Thank you.

ВАРИА́НТ ДИАЛО́ГА №2

А. Молодой челове́к! Сколько Young man! How much is a kilo

сто́ит кило́ апельси́нов? of oranges?

P. 6000 рубле́й. 6,000 roubles.

А. Да́йте, пожалуйста, Please give me three kilos.

три кило.

P. Вот, пожалуйста. Here you go.

A. Спасибо. Thanks.

Упражнение №12.

Listen to the following questions and choose the appropriate answers from those given below.

	_ •		, .
1.	Девушка,	есть	апельсины?

-	~ /	1		1
2.	Сколько	СТОИТ	кило	яблок?

- 3. Помидоры стоят десять тысяч?
- а. Пять тысяч рублей.
- b. Да, десять тысяч.
- с. Конечно, есть!

Упражнение №13.

Translate into Russian:

- 1. I want to buy apples.
- 2. Miss, do you have any oranges?
- 3. Do you want to buy oranges?
- 4. Young man, how much are the apples?
- 5. Miss, how much are the oranges?
- 6. Please give me 3 kilograms.
- 7. Give me 2 kilos, please.

Упражне́ние №14.

With your teacher playing the role of the Russian, act out the dialog. At first, adhere as closely as possible to the original. Then use as many variations as possible.

BEYOND APPLES AND ORANGES

Here are some phrases you'll find helpful in creating your own dialogs.

У вас есть капуста? Do you have any cabbage?

У вас есть картофель? Do you have any potatoes?

У вас есть помидоры? Do you have any tomatoes?

У вас есть молоко? Do you have any milk?

У вас есть колбаса? Do you have any sausage?

Дайте килограмм, пожалуйста. Give me a kilogram, please.

Дайте полкило, пожалуйста. Give me half a kilo, please.

Дайте одну штуку, пожалуйста. Give me one piece, please.

Дайте пять штук, пожалуйста. Give me five (pieces), please.

Упражнение №15.

Complete the phrase, according to the model:

- А. У вас есть помидоры?
- Р. Конечно, есть!
- 1. картофель

6. мясо

2. хлеб

7. молоко

3. cáxap

8. конфе́ты

4. капуста

9. огурцы

5. колбаса́

10. помидоры

Упражне́ние №16.

Complete the phrase according to the model:

Дайте, пожалуйста, полкило.

Да́йте, пожа́луйста, одну́ шту́ку.

1. килограмм

- 6. полкило
- 2. 2 килограмма
- 7. 2 штýки
- 3. 3 килограмма
- 8. З шту́ки
- 4. 4 килограмма
- 9. 4 шту́ки
- 5. 5 килограмм
- 10. 5 штук

Упражне́ние №17.


Listen and follow along in your book as the following prices are read on the tape. Now close your book and repeat after the speaker. Remember that p is the abbreviation for pyблей.

50p.	30p.	20p.	60p.	70p. 90p.	40p.
500p.	200p.	100p.	400p.	300p. 350p.	600p.
900p.	700p.	75 0 p.	800p.	80p. 990p.	250p.

Упражнение №18.

You are at the Центра́льный ры́нок. Ask how much the fruits and vegetables cost, referring to the pictures below and using the following model:

Сколько стоит капуста?



Упражнение №19.

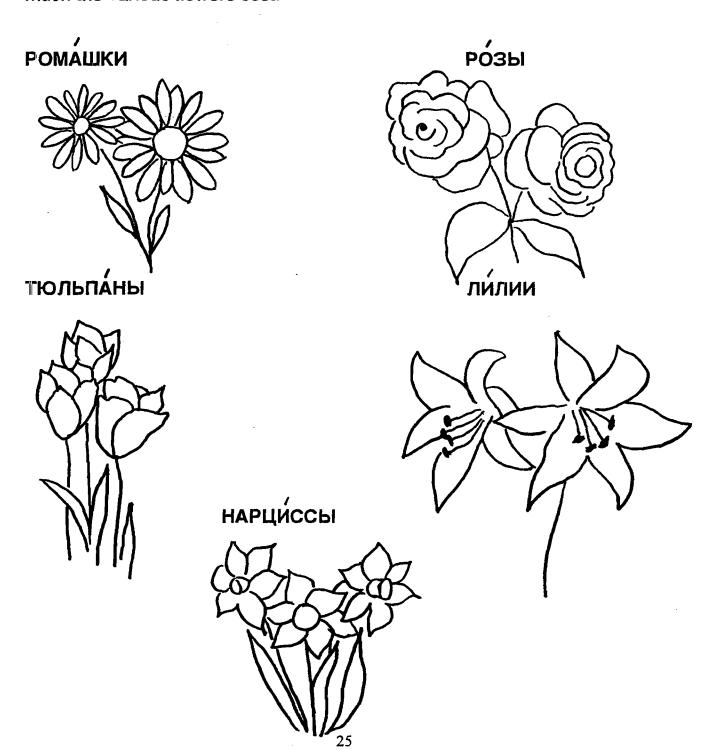
Prepare your weekly shopping list for the pынок. Read it aloud to practice your pronunciation.

Упражнение №20.

You've been asked to bring 2 salads to a party: one with fruits, the other with vegetables. Make 2 separate lists of ingredients.

Упражнение №21.

You want to buy fresh flowers at the flower vendor's stand. Ask him how much the various flowers cost.



SETTING THE SCENE

The American is in a гастроном grocery store, at the dairy counter.

Listen to the dialog several times with your books closed. Do not repeat it. Try to understand what the speakers are saying. Working as a group, discuss what was said. Then listen to the American's lines. You are responsible for learning these. You are also responsible for being able to understand the Russian's lines and to respond to them in the appropriate manner.

ДИАЛО́Г №3 В ГАСТРОНО́МЕ

А. Скажите, пожалуйста, Please tell me, do you у вас есть молоко? have any milk? Р. Утром было, а сейчас We had some this morning, уж**е** нет. but now we're all out. А. А творог есть? How about cottage cheese? We have cottage cheese. Р. Творог есть. А. А сколько стоит творог? How much is the cottage cheese? Р. Восемьсот рублей килограмм. 800 rubles per kilogram. А. Взвесьте, пожалуйста, Please weigh half a kilo.

полкило.

Р. Четыреста рублей.

Рау the cashier 400 rubles.

Платите в кассу.

A. Хорошо́. О.К.

УРОК №7, ПОКУПКИ.

у кассы

А. Четыреста рублей, пожалуйста.

400 rubles, please.

Р. В какой отдел?

Which section?

А. В молочный.

Dairy.

Р. Пожалуйста.

Here you go.

А. Спасибо.

Thank you.

в молочном

А. Вот чек, пожалуйста.

Here's my receipt.

Р. Пожалуйста, ваш творог.

And here's your cottage

cheese.

Упражне́ние №22.

Listen to the following questions and choose the appropriate answers from those given below.

	_ /	/			1_
1.	Скажите.	пожалуйста,	v Bac	есть молоко	ว?
	,	,	J		

_
ЭΓ?

_	_	какой		•	_
2		KOKOK	$\Delta T D$	Δ	"
J.	D	nanun	ОІД		•

- а. В молочный.
- b. Утром было, а сейчас нет.
- с. Восемьсот рублей килограмм.

Упражнение №23.

Translate into Russian.

- 1. Do you have (any) milk?
- 2. I want to buy (some) milk.
- 3. How about cottage cheese?
- 4. How much is the cottage cheese?
- 5. Please weigh half a kilo.
- 6. Where's the cash register?

Упражнение №24.

With your teacher playing the role of the Russian, act out the dialogs. At first adhere closely to the original. Then use as many variations as possible.

SETTING THE SCENE

The American is now at the deli counter.

ДИАЛО́Г №4В ГАСТРОНО́МЕ

A. Скажите, пожалуйста, Please tell me, do you

у вас есть докторская have "Doctorskaya" sausage?

колбаса?

P. Да, есть. Вам сколько? Yes. How much do you want?

А. Дайте, пожалуйста, Give me 300 grams, please.

триста грамм.

P. Что ещё? What else?

A. Это всё. That's it.

P. Пятьсот рублей. That's 500 roubles. Pay at the

Платите в кассу. register.

ВАРИАНТ ДИАЛОГА №4

А. Простите, у вас есть белый хлеб?

Р. Конечно есть. Какой вам?

А. Дайте, пожалуйста, батон.

Р. Пожалуйста. Что ещё?

А. И буханку чёрного хлеба.

Р. Пожа́луйста. Две ты́сячи четы́реста рубле́й.

Платите в кассу.

Excuse me. Do you have any

white bread?

Of course we do. What kind would

you like?

Give me a baquette please.

Here you are. What else?

A loaf of black bread.

O.K. That'll be 2,400 roubles.

Pay at the register.

WHAT'S GOING ON?

1. As in many delis in this country, sausage, cheese and a number of other items are sold in the quantities you request. You'll need to be familiar with the metric system, and if you aren't already, here's a handy chart of equivalents:

Weight

100 grams

3.5 ounces

1 kilogram (1000 grams)

2 pounds 3 ounces

454 grams

1 pound

Liquid measure

1 liter

1.06 quarts

4 liters

1.05 gallons

.47 liter

1 pint

.95 liter

1 quart

Length

1 centimeter

3/8 in. (Approx)

1 meter (100cm)

39 3/8 in.

1 kilometer (1000 meters)

.62 mile

2.54 centimeters

1 in

30 centimeters

1 foot


91 centimeters

1 yard

1.61 kilometers

1 mile

2. Russians have always been extremely proud of their bread. Many feel that no other bread in the world quite measures up to a бато́н ог бу́лка оf бе́лый хлеб ог a буха́нка of чёрный хлеб. Чёрный хлеб is somewhat similar to pumpernickel, while се́рый хлеб may be like whole wheat, or sometimes rye.



УРОК №7. ПОКУПКИ.

Here are some signs you will see in the grocery store:

МЯСО

Meat and meat products, including

мясной отдел

пельмени (frozen dumplings filled with

meat). Sometimes you will see the sign

Сегодня в продаже on sale today.

молоко

Milk products, including milk, sour cream,

моло́чный отде́л

buttermilk, butter, cottage cheese.

ГАСТРОНОМИЯ

Prepared foods, sausages, cold cuts,

гастрономический отдел

some canned goods

БАКАЛЕЯ

Sugar, salt, tea, coffee, etc.

бакале́йный отде́л

о́вощи-фру́кты

Fresh and canned vegetables and fruits

овощной отдел

ХЛЕБ

Bread and bread products

хле́бный отде́л

УРОК №7. ПОКУПКИ.

РЫБА

Fish; fresh, canned, frozen, dried,

рыбный отдел

and smoked

вино

Wine and beer

винный отдел

со́ки-во́ды

Juices and mineral water

Упражнение №25.

Ask where you would buy the following items. Use the following models:

А. В каком отделе можно купить мясо?

Р. В мясном.

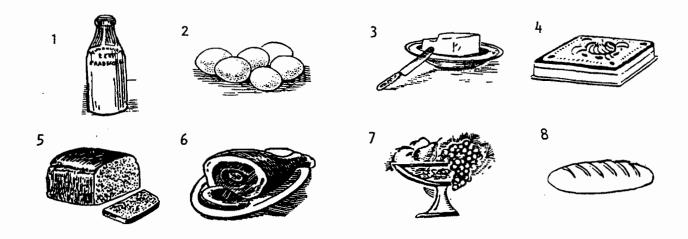
А. В каком отделе можно купить колбасу?

Р. В гастрономическом.

мясо говя́дина кефир свинина молоко СЫР капу́ста белое вино cáxap морковь красное вино чай кофе какао свёкла виноград сметана яблоки апельсины картофель колбаса бана́ны бе́лый хлеб ветчина помидоры чёрный хлеб СОЛЬ

Упражнение №26.

Ask the grocer if he/she has the items shown. Ask how much they cost.



Упражнение №27.

Circle the expressions that would be helpful when shopping.

- 1. Здравствуйте.
- 2. Как ваша фамилия?
- 3. Скажите, пожалуйста...
- 4. Где вы живёте?
- Девушка!
- 6. Молодой челове́к, как вас зову́т?
- 7. Покажите, пожалуйста...
- 8. До свидания.
- 9. Где вы работаете?
- 10. У вас есть семья?
- 11. У вас есть сыр?
- 12. Сколько?
- 13. Спасибо.
- 14. Дайте, пожалуйста...
- 15. Где можно купить газету?
- 16. Где касса?
- 17. Где ресторан?
- 18. Где чек?
- 19. Я не понимаю.
- 20. Что это?

Упражнение №28.

Choose the most appropriate responses to the following:

- 1. Сколько стоит кило колбасы?
- а. 5 штук.
- b. 15000 рублей.
- с. 50 соси́сок.

2. У вас есть картофель?

- а. Конечно, есть.
- b. Понимаю.
- с. Слушаю вас.
- 3. Да́йте, пожа́луйста, 200г сы́ра.
- а. Где он?
- b. Да, есть.
- с. Пожалуйста.

4. Что вы хотите?

- а. Понимаю.
- b. Да́йте бато́н бе́лого хле́ба.
- с. Говорите медленно.

5. Платите в кассу.

- а. Да́йте, пожа́луйста, 10.
- b. А где касса?
- с. У вас есть молоко?

Упражнение №29.

Which word defines the category to which the rest of the words belong?

- 1. апельсин, банан, грейпфрут, лимон, мандарин, фрукты, яблоко
- 2. молоко, мясо, хлеб, продукты, рыба, фрукты
- 3. бакале́я, моло́чный, овощно́й, хле́бный отде́л, гастроно́м, конди́терский отде́л

Упражне́ние №30.

Examine the charts on the following pages and make up a shopping list. Indicate the departments where you will find what you need.

Упражнение №31.

You're a vegetarian but no-one else in your family is. Make up 2 weekly shopping lists.

УРОК №7. ПОКУПКИ.

продукты


<u>БАКАЛЕЯ</u>

- 1. caxap
- 2. соль
- 3. крупа́
- **4.** горчица
- 5. макаро́ны
- 6. кофе
- 7. мука́
- 8. спички
- 9. чай

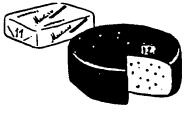


<u>ГАСТРОНОМИЯ</u>

- 10. колбаса
- 11. масло
- 12. сыр
- 13. консервы
- 14. я́йца







мясо, ры<u>ба</u>

- 15. мясо
- 16. рыба
- 17. икра
- 18. сосиски
- 19. котлеты

ХЛЕБО-БУЛОЧНЫЕ ИЗДЕ́ЛИЯ







- 20. белый хлеб
- 21. чёрный хлеб
- 22. бато́н
- **23.** бублики
- 24. торт
- 25. пиро́жное
- 26. пече́нье
- 27. сухари
- 28. ватрушки





УРОК №7. ПОКУПКИ.

продукты

АЛКОГОЛЬНЫЕ И БЕЗАЛКОГОЛЬНЫЕ

<u>НАПИТКИ</u>

29. пиво

33. портвейн


30. лимонад

34. водка

31. минеральная вода

35. ликёр

32. коньяк



КОНДИТЕРСКИЕ ИЗДЕЛИЯ

36. какао

39. конфеты

37. торт

40. пече́нье







МОЛОЧНЫЕ ПРОДУКТЫ

41. молоко́

44. сгущённое молоко

47. творог

42. кефи́р


45. сыр

48. мороженое

43. сливки

46. масло





Упражне́ние №32.

In which department would you find the following items? Sort them using the chart on the next page.

салат	колбаса́	лимонад
κόφe	котлеты	апельсины
чай	cáxap	сигаре́ты
сыр	лук	минера́льная вода́
лимо́ны	рыба	я́блоки
белый хлеб	горчица	вино
ма́сло	сосиски	виногра́д
мясо	торт	конфе́ты
макаро́ны	консе́рвы	мороженое
, редис	чёрный хлеб	помидо́ры
бананы	шокола́д	какао
картофель	водка	гру́ши
капуста	, коньяк	грейпфру́т
маргарин	ликёр	икра́

УРОК №7. ПОКУПКИ.

ГАСТРОНОМИЯ	БАКАЛЕЯ	ХЛЕБ
<u> </u>		
молоко́	МЯ́СО-РЫ́БА	о́вощи-фру́кты
, КОНДИТЕРСКИЙ	ви́нный	со́ки-во́ды

NUMBERS FROM 100-1000

Упражнение №33.

Listen and repeat as the numbers from 100 to 1,000 are read on the tape.

100 сто

200 двести

300 триста

400 четыреста

500 пятьсот

600 шестьсот

700 семьсот

800 восемьсот

900 девятьсот 1000 тысяча

Упражнение №34.

Your teacher will count from 100 to 1,000 by hundreds a number of times. Each time he/she will skip one of the numbers. Which one was it?

Упражне́ние №35.

Listen and follow along in your book as the following series of numbers are read on the tape. Now listen again, with your book closed. Repeat after the speaker:

a.	700	200	400	300	100	500	800	600	900	1000
b.	1000	400	800	600	300	100	700	200	500	900
c.	835	629	219	912	440	512	354	765	692	3 81
d.	724	444	391	665	921	219	816	888	554	419

Упражнение №36.


Listen and follow along in your book as the following prices are read on the tape. Now listen again, with your book closed. Repeat after the speaker. Remember that the abbreviation **p.** stands for **pyбле́й**.

a.	910p.	150p.	230p.	820p.	420p.
	560p.	170p.	690p.	750p.	640p.
b.	330p.	920p.	290p.	440p.	510p.
	160p.	650p.	820p.	740p.	1500p.

УРОК №7. ПОКУПКИ.

Упражнение №37.

Look at the pictures and count.



Упражнение №38.

How many years separate those listed in pairs here? Remember:

оди́н **год** два, три, четы́ре **го́да** пять... сто... ты́сяча **лет**

- a. 988 1988rr.
- b. 1492 1992rr.
- c. 1776 1976rr.
- d. 1865 1965rr.

SETTING THE SCENE

On our last shopping trip we're going to a комиссио́нный магази́н consignment store or second-hand store, a good place to buy antiques, samovars, lithographs, silver, etc.

Listen to the dialog several times with your books closed. Do not repeat it. Try to understand what the speakers are saying. Working as a group, discuss what was said. Then listen to the American's lines. You are responsible for learning these. You are also responsible for being able to understand the Russian's lines and to respond to them in the appropriate manner.

ДИАЛО́Г №5В КОМИССИО́ННОМ МАГАЗИ́НЕ

А. Я хочу купить самовар.

Р. У нас есть разные самовары.

Посмотрите, пожалуйста.

А. Покажите этот маленький.

P. Это очень хороший старый

тульский самовар.

А. Да, он мне нравится! Сколько

он стоит?

Р. Четыреста тысяч

рублей.

А. А самовары можно вывозить

из страны́?

Р. Да, конечно можно.

А. Прекрасно! Я беру.

I want to buy a samovar.

We have all different kinds of

samovars. Take a look.

Show me that little one.

This is a very good old

samovar, made in Tula.

Oh yes, I like it! How much is it?

Four hundred thousand

roubles.

Can samovars be exported?

Yes, of course.

Great! I'll take it.

WHAT'S GOING ON?

The самовар samovar has become something of a Russian national symbol. Contrary to what many foreigners think, the samovar holds only heated water; the заварка concentrated tea is usually in a чайник small teapot which sits on top of the samovar, where it stays warm. Russians make tea by pouring the tea concentrate into a cup or glass and diluting it with boiling water. You'll often be asked: «Вам покрепче, или послабее?» "Do you like yours strong or weak?"

If you're purchasing any type of antiques in the комиссионный second-hand store or художественный салон art gallery/store, be sure you ask if what you're buying may be taken out of the country. Use the phrase «Это можно вывозить из страны?» You may have to ask for a specific type of receipt from the store and you may also need to obtain other documentation at a later date.





Упражнение №39.

Listen to the following questions and choose the appropriate answers from those given below.

- 1. Что вы хотите?
- 2. Сколько стоит этот тульский самовар?
- 3. Самовары можно вывозить из страны?
- а. Четыреста тысяч рублей.
- b. Я хочу́ купи́ть самова́р.
- с. Конечно, можно.

Упражнение №40.

Translate into Russian.

- 1. I want to buy a samovar.
- 2. Show me this little samovar.
- 3. How much does it cost?
- 4. I like it.
- 5. OK. I'll take it.

Упражнение №41.

With your teacher playing the role of the Russian, act out the dialog. At first adhere closely to the original. Then use as many variations as possible.

<u>УРОК №7. ПОКУПКИ.</u>

BEYOND SAMOVARS

Here are some phrases you'll find useful in creating your own dialogs:

Я хочу купить икону.

I want to buy an icon.

Я хочу купить часы.

I want to buy a watch.

Я хочу купить самовар.

I want to buy a samovar.

Сколько стоит икона?

How much does the icon cost?

Сколько стоят часы?

How much does the watch cost?

Сколько стоит самовар?

How much does the samovar cost?

Иконы можно вывозить из страны? Can icons be exported?

Часы можно вывозить из страны?

Can watches be exported?

Самовары можно вывозить из страны? Can samovars be exported?

Упражнение №42.

Complete the phrase, according to the model:

Иконы можно вывозить из страны?

1. картина

6. альбом

11. янтарь

2. ваза

7. самовар

12. ра́дио

3. книга

8. браслет

13. хрусталь

4. игрушка

9. костюм

14. часы

5. машина

10. телевизор

15. бусы

Listening Comprehension Exercise

Listen to the dialog as recorded on the tape. When you are finished, discuss it with your classmates. What were you able to understand? Listen to the dialog again to check your comprehension. Ask your instructor for help if you need it. Now answer the questions below.

A.	Indicate whether the following statements are TRUE (T) or FALSE (F):
1.	Ivan Andreevich and Raisa Nikolaevna are in a department store
2.	Raisa Nikolaevna needs Ivan Andreevich's help making borshch.
3.	There are lots of tomatoes in the store that day.
4.	The recipe for borshch calls for a kilogram of beef
5.	Ivan Andreevich is very grateful for Raisa Nikolaevna's help.
В.	Answer the following questions:
1.	Why was Ivan Andreevich glad to see Raisa Nikolaevna that day?
2.	What vegetables does Raisa's recipe for borshch call for?
3.	Where will Ivan Andreevich have to buy tomatoes? Why?
4.	How much do tomatoes cost these days?
5.	What was the last thing Raisa Nikolaevna told Ivan Andreevich to buy?

Упражнение Nº43.

Examine and discuss the following ads from Russian newspapers.





МАГАЗИН-1 ACM KHMLM CHACHED KACCA 8 :

MHOCTP 27,000 продаж 29,000 29,000 MTOF HAMMY. 0004-430 18/ TIPS 0583 KACC.1 12/15

фирма предлагает кофе • газированную воду • какао • чай • шоколалную пасту • печенье Стабильно низкие цены ! (095) 273 6766 113 8372











ТУАЛЕТНАЯ
ВОДА,
КОСМЕТИКА
ФРАНЦИЯ
более 100 видов
низкие цены
т.(095) 265-11-17
(095) 269-02-46
более 20000 шт.261-28-36
м.Бяумянская
Приглашаем дилеров!



N	K TYP	ПРИГЛ	ALLIAET	•	
Канарские о-ва	авиа 11 дн.	*** /****	завтрак, ужин	курорт	от \$780
Испания — Майорка	авиа 11 дн.	** ****	пансион	курорт	от \$595
Турция — Анталья	авиа 7/14 дн.	***_****	завтрак, ужин	курорт	от \$415
Греция — Афины	авиа 7 дн.	***/***	завтрак, ужин	экскурсии	\$570
о.Кипр	авиа 8 дн.	***_****	завтрак, ужин	экскурсии	\$500
Шри-Ланка	авиа 8 дн.	***	завтрак, ужин	экскурсии	or \$910
ОАЭ — Дубаи	авиа 8 дн.	***/***	завтрак, ужин	отдых	от \$660
ОАЭ — Дубаи	авиа 4/5 дн.	***	завтрак, ужин	шоп-тур	\$390/\$420
Китай — Пекин	авиа 8 дн.	***	завтрак	шоп-тур	от \$750
Ленинский проспект, 38; гостиница «Спутник», офис № 1519. Тел.: 930-39-72, тел./факс: 930-42-09.					

:БАНК^{*}

«ЗОЛОТОЙ СТАНДАРТ»

ЛИЦЕНЗИЯ № 2723 ОТ 25.02.1994 г. ЦЕНТРАЛЬНОГО БАНКА РОССИЙСКОЙ ФЕДЕРАЦИИ

ПОКУПАЕТ И ПРОДАЕТ АКЦИИ ПРИВАТИЕМ В В ПРОДЕТ АКЦИИ ПРИВАТИЕМ В В ПООКИМ ЦЕНАМ

АДРЕС: пл. Труда, 4, комн. 3. Тел.: 312-23-16, 221-92-49.



Генеральная лицензия на совершение банковских операции № 725 выдана ЦБ России 8.04.93

HOBLIE KBAPTUPLI

- * ПЕРВЫЙ ВЗНОС ОТ 30%
- * ИНДИВИДУАЛЬНЫЕ ПРОЕКТЫ
- * ЭКОЛОГИЧЕСКИ ЧИСТЫЕ РАЙОНЫ И ЦЕНТР
- * ГИБКАЯ СИСТЕМА ОПЛАТЫ

ОКОНЧАНИЕ СТРОИТЕЛЬСТВА В 1995—1997 гг.

СПРАВКИ ПО ТЕЛЕФОНАМ: 311-22-66, 219-66-89.

Предложение действительно до 1 октября 1995 года.





тел.: (05161) 4-2623, 3-2787, 3-3881

Московские рынки

Басманный ст. м. БАУМАНСКАЯ Бутырский ст. м. САВЕЛОВСКАЯ Велозаводский ст. м. АВТОЗАВОДСКАЯ Даниловский ст. м. ТУЛЬСКАЯ Дорогомиловский CT. M. KMEBCKAR Лефортовский CT. M. ABHAMOTOPHAS Люблинский ст. м. ТЕКСТИЛЬЩИКИ Москворецкий ст. м. КАХОВСКАЯ

Перовский ст. м. НОВОГИРЕЕВО Преображенский ст. м. СЕМЕНОВСКАЯ РИЖСКАЯ РИЖСКАЯ Центральный ст. м. ЦВЕТНОЙ БУЛЬВАР Черемушинский ст. м. УНИВЕРСИТЕТ "Птичий" (Калитниковский) ст. м. ТАГАНСКАЯ

(c) Агентство печати РоссИнко, 1994 конт. тел.: 313-62-92

Места свободной торговли в Москве

Рознично-оптовая ярмарка в **Лужниках** ст. м. СПОРТИВНАЯ Вещевой рынок на стадионе **LICKA** ст. м.: ДИНАМО Вещевой рынок "Черкизовский" ст. м. ЧЕРКИЗОВСКАЯ Мелкооптовый центр у Киевского вокзала ст. м. КИЕВСКАЯ Вещевой рынок "Покровский" от ст м. ПРАЖСКАЯ на авт. "А" Вещевой рынок "Сокольники" ст. м. СОКОЛЬНИКИ Вещевой рынок "Царицыно"

ст. м. ЦАРИЦЫНО Тушинский вещевой рынок ст. м. ТУШИНСКАЯ Вещевой рынок на стадионе "Труд" CT. M. HAFATUHCKASI Лианозовский вещевой рынок CT. M. NETPOBCKO- PA3YMOBCKASI Торговый центр "Автомобили" от ст. м. АВТОЗАВОДСКАЯ на авт. Книжная ярмарка на стадионе "Олимпийский" СТ. М. ПРОСПЕКТ МИРА Ярмарка на Всероссийском выставочном центре (б. ВДНХ) ст. м. ВДНХ

Упражнение №44.

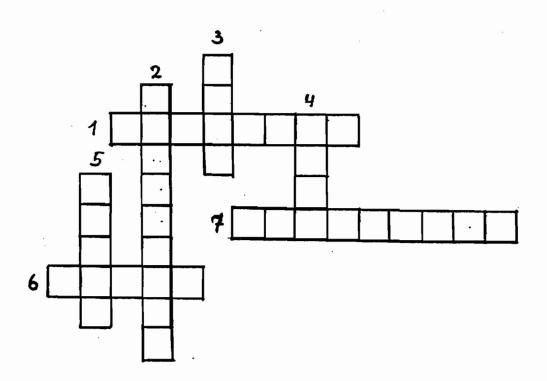
кроссворд

По горизонтали

- 1. русская кукла
- 6. картина в храме, церкви
- 7. фрукты из Флориды

По вертикали

- 2. где мы покупаем продукты
- 3. сладкий десерт
- 4. америка́нцы его́ пьют ка́ждое у́тро
- 5. любимый алкогольный напиток русских



IN CASE YOU WERE WONDERING

The Dative Case

The dative case is used to indicate the **indirect object** in the sentence. In English, the indirect object will often follow a preposition such as "to" (I wrote a letter to my brother) or "for" (I bought this book for my sister.) In Russian, no preposition is needed in these sentences.

Я написал письмо брату.

Я купила эту книгу сестре.

Other uses of the dative case in Russian include:

1. telling your age

Мне пятьдесят лет.

I'm 50 years old.

Ей пятнадцать лет.

She's 15 years old.

Ивану сорок лет.

Ivan's 40 years old.

2. describing how you feel

Мне холодно.

I'm cold.

Ему скучно.

He's bored.

Тане интересно.

Tanya's interested.

3. indicating that you like someone or something

Этот самовар мне нравится.

I like that samovar.

Нам нравится наш преподаватель.

We like our teacher.

Детям не нравится учительница.

The kids don't like their

teacher.

4. with certain prepositions and verbs

Я иду к врачу.

I'm going to the doctor.

Он идёт по улице.

He's walking along the street.

Вы мне мешаете.

You're bothering me.

The table below shows the forms of the Dative Case forms (D) for nouns and adjectives, and compares them to the Nominative (N), Accusative (A), Genitive (G) and Locative (L) forms.

	ОН	OHÁ	ОНО	ОНИ́
N	но́вый студе́нт	новая студе́нтка	новое слово	но́вые студе́нты
	ста́рый дом	ста́рая кварти́ра	старое кресло	ста́рые костю́мы
A	нового студе́нта	новую студентку	но́вое сло́во	но́вых студе́нтов
	ста́рый дом	старую квартиру	ста́рое кре́сло	ста́рые костю́мы
G	нового студе́нта	новой студе́нтки	нового слова	новых студе́нтов
	ста́рого до́ма	ста́рой кварти́ры	ста́рого кре́сла	ста́рых костю́мов
L	о новом студе́нте	о новой студентке	о/в новом слове	о но́вых студе́нтах
	о/в ста́ром до́ме	о/в старой квартире	о/в старом кресле	о/в ста́рых костю́мах
D	новому студенту	но́вой студе́нтке	но́вому сло́ву	новым студентам
	старому дому	ста́рой кварти́ре	ста́рому кре́слу	старым костюмам

Personal Pronouns

The table below shows the Dative Case forms for the personal pronouns and compares them to the Nominative (N), Accusative (A), Genitive (G) and Locative (L) forms.

N	Я	ТЫ	ОН	она	МЫ	ВЫ	они
A	меня	тебя	eró	eë	нас	вас	их
G	меня	тебя	eró	eë	нас	вас	их
L	обо мне	о тебе	о нём	o не́й	о нас	о вас	о них
D	мне	тебе	(н)ему	(н)ей	нам	вам	(н)им

Упражнение №45.

Look back through Lessons 1-6 and find examples of the Dative case.

USEFUL WORDS AND EXPRESSIONS

бусы

бутылка

гастроном

де́ньги

игрушка

карандаш

картина

касса

книга

колбаса

кольцо

купить

магази́н

матрёшка

молоко́

молочный

о́бувь

оде́жда

платить

платок

подарок

показать

понимать

beads

bottle

grocery store

money

toy

pencil

painting

cash register

book

sausage

ring

to buy

store

Russian wooden nesting doll

milk

milk (adj.)

shoes (footwear)

clothes

to pay

shawl, scarf

present, gift

to show

to understand

портфе́ль briefcase

продукты groceries

рубль (рубля́, рубле́й) rouble (roubles)

ру́чка реп

ры́нок (на ры́нке) farmer's market

сейчас now

се́рьги earrings

се́рый grey

сколько? how much? how many?

cýмка bag, purse

творог cottage cheese

ткани fabrics

ту́фли shoes

уже́ already

ýтром in the morning

хлеб bread

хоте́ть to want

я хочу, он хочет, вы хотите I want, he wants, you want

часы watch

ша́пка hat

штука ріесе

этот, это, эта this

у́ эти these

ювелирный jewelry (adj.)

янтарь amber

Дайте, пожалуйста...

Give me, please....

Девушка!

Miss!

Молодой челове́к!

Young man!

Платите в кассу.

Pay at the cash register.

Покажите, пожалуйста.....

Show me, please....

Сколько стоит....?

How much does..... cost?

Что вы хотите?

What do you want?

У вас есть...?

Do you have?

NUMBERS

сто

one hundred

двести

two hundred

триста

three hundred

чет**ы́**реста

four hundred

пятьсот

five hundred

шестьсот

six hundred

семьсот

seven hundred

восемьсот

eight hundred

девятьсот

nine hundred

тысяча

one thousand

две/три/четыре тысячи

two/three/four thousand

пять тысяч

five thousand

COLORS

бе́лый white

голубой light blue

жёлтый yellow

зелёный green

коричневый brown

кра́сный red

ора́нжевый orange

ро́зовый pink

се́рый grey

си́ний dark blue

фиолетовый purple

чёрный black

LESSON №8 IN A RESTAURANT

YPOK №8 B PECTOPAHE

«Щи да ка́ша, пи́ща на́ша»

«Щи да каша, пища наша» "A loaf of bread, a jug of wine..." If only it were that simple! Food: how to get it, how to cook it and finally, how to eat it, has occupied the thoughts of Russians in everything from classic works of literature to everyday life. Open Gogol's famous novel «Мёртвые ду́ши» Dead Souls to almost any page, and you'll be greeted with detailed descriptions of all kinds of culinary delights as experienced by the intrepid Chichikov. And this is just one example! Even the casual reader of Russian literature or the viewer of Russian painting will find that food has played an integral part in Russian life down through the years, across class lines and in and out of the arts.

As you read in the previous lesson, *shopping* for food in the Soviet period was, more often than not, an adventure. The same could be said for a night out at a **pectopa**H restaurant. Just as good-quality housing was in short supply, good restaurants were few and far between in those days. And the best ones were simply off limits to the common folk.

Not so any more! Moscow and St. Petersburg alike now boast a large number of restaurants which cater to nearly every cuisine and taste imaginable. As with stores, some of these are foreign-owned, some are joint ventures and still others belong wholly to Russians. In any case, you will find that together with variety comes unpredictability: high-priced isn't always a guarantee of high-quality; high-quality one day does not guarantee it the next... And service? The same holds true: sometimes you're lucky, and sometimes you're not. The Russians themselves are painfully aware of the reputation

their service has acquired over the years and many establishments are trying hard to emulate what they consider a Western standard of good service. They've even gone so far as to state in their help-wanted ads that "anyone having prior experience in Soviet restaurants need not apply".

It is a good idea to keep in mind that, for many Russians, a night out in a restaurant is an event, and there is little reason to rush. What we might perceive as slow service is simply the staff's understanding that, if you're out to enjoy yourself, why hurry? If you are in a hurry, on the other hand, you'd best tell your официа́нт waiter or официа́нтка waitress that ahead of time.

As in most restaurants in this country, reservations are encouraged at Moscow and St. Petersburg establishments. It's now possible, and quite easy to pick up the phone and call for reservations by saying:

Я хочу заказать столик I'd like to reserve a table

на и́мя... (your last name) for... (your name)

на субботу на 20 часов. for Saturday at 8:00pm.

When you get to the restaurant, tell the швейцар doorman that you have a reservation by saying:

Для меня заказан столик. I have a reservation.

Моя фамилия (your name) Му name is (your name).

In most hotels you'll find in addition to the **рестора́н буфе́ты** snack bars on some floors; pretty handy when all you want is a cup of coffee or tea and a sandwich. You'll also find кафе́ cafe or ночно́й бар night bar which

caters to the late-night crowd and serves alcoholic and other beverages, coffee and snacks. The night bars will often have some kind of "show", either in the form of live entertainment or recorded music.

If you're staying in hotels, regardless of whether they're in Moscow, St. Petersburg or elsewhere, you'll find that завтрак breakfast is usually included in your room charge. In many of the tourist hotels, this is in the form of a шве́дский стол breakfast buffet which might include cheese, sausages and bread for sandwiches; some sort of salad, каша hot cereal, fried eggs, fruits, mineral water, juice, coffee and tea. Of course, if you're travelling first-class, there'll be room service as well.

Keep in mind that most Russians like to have oбéд dinner, a big meal in the middle of the day. In a restaurant, this will likely include appetizers, soup and a main course. Ужин supper, the evening meal is lighter and soups are usually not offered in restaurants then. However, you'll always find exceptions to this "rule".

What follows is a list of restaurants in Moscow and St. Petersburg. We don't guarantee that any or all of these establishments will still be operating when you get there, and we can't vouch for their quality as well!

Приятного аппетита!

Moscow restaurants:

	_ / _	
«АРАГВИ»	Тверская ул. 6	тел. 229-37-62
«ГЛАЗУРЬ»	Смоленский бульвар 12	тел. 248-44-38
«ЕВРОПЕЙСКИЙ ЗАЛ»	Гостиница «Метрополь»	тел. 927-60-39
«РАЗГУЛЯЙ»	Спартаковская 11	тел. 267-76-13
«РУССКАЯ ИЗБА»	Деревня Ильинское	тел. 561-42-44
«САВОЙ»	Рождественка 3	тел. 929-86-00
«COPOK YETHPE»	Ленинградский пр. 44	тел. 159-99-51
«СЛАВЯНСКИЙ БАЗАР»	Никольская 13	тел. 921-18-72
«У БАБУШКИ»	Ул. Большая Ордынка	тел. 230-73-33
«МАКДОНАЛДС»	Пл. Пушкина	тел. 200-16-55
«ГІЙЦЦА ХАТ»	Кутузовский пр. 17	тел. 229-20-13

In St. Petersburg:

«АСТОРИЯ»	, Исаакиевская площадь 2
«БАКУ»	С адовая 12/73
«КАВКАЗСКИЙ»	Невский проспект 25
«САНКТ-ПЕТЕРБУРГ»	Пироговская набережная 5
«МЕТРОПОЛЬ»	Садовая 25
«MOCKBÁ»	Невский проспект 49
«HEBA»	Невский проспект 46

SETTING THE SCENE

The American has arrived at a restaurant without a reservation.

Listen to the dialog several times with your books closed. Do not repeat it. Try to understand what the speakers are saying. Working as a group, discuss what was said. Then listen to the American's lines. You are responsible for learning these. You are also responsible for being able to understand the Russian's lines and to respond to them in the appropriate manner.

ДИАЛО́Г №1 В PECTOPÁНЕ

А. Скажите, пожалуйста,

этот столик свободен?

Р. Да, садитесь, пожалуйста.

Вот меню.

А. Спасибо.

Р. Что будете заказывать?

Pardon me, is this table free?

Yes. Please, have a seat. Here's a

menu.

Thank you.

What will you be ordering?

ΒΑΡИΑΗΤ ДИΑΛΌΓΑ №1

А. У вас есть свободный стол?

Р. Да, пожалуйста, вот этот.

А. Принесите, пожалуйста, меню.

Р. Одну минуту, сейчас принесу.

Do you have any free tables?

Yes, this one [is free].

Bring me a menu, please.

Just a minute. I'll get it for you.

Упражнение **№**1.

Listen to the following and choose the apppropriate responses from those given below.

- 1. У вас есть свободный стол?
- 2. Этот столик свободен?
- 3. Принесите, пожалуйста, меню.
- а. Одну минуту, сейчас принесу.
- b. Да, садитесь, пожалуйста.
- с. Да, пожалуйста, вот этот.

Упражне́ние №2.

Translate into Russian.

- 1. Pardon me, is this table free?
- 2. Do you have any free tables?
- 3. Here's a menu.
- 4. What will you be ordering?

Упражнение №2а.

With your teacher playing the role of the Russian, act out the dialogs. At first adhere closely to the original. Then use as many variations as possible.



A RUSSIAN MENU

The menu often begins with a section called «фирменные блюда» specialty dishes (or "specials of the day"), and the notation «шеф-повар рекомендует сегодня» "the chef recommends…"

The next section закуски hors d'oeuvres is divided into холодные закуски cold hors d'oeuvres and горячие закуски hot hors d'oeuvres. Here are some закуски:

икра чёрная, зернистая

икра паюсная

икра красная (кетовая)

лососина копчёная

осетрина

ветчина

сыр

сала́т

грибы

маринованные грибы

маслины

black caviar

pressed caviar

red caviar

smoked salmon

sturgeon

ham

cheese

salad

mushrooms

marinated mushrooms

olives

Salads are also popular as закуски:

зелёный салат

green salad

салат из огурцов

cucumber salad

салат из лука

spring onion salad

салат из помидоров

tomato salad

салат из редиски

radish salad

A Russian canát is usually potato salad, unless indicated otherwise (as the above list shows).

The next section on the menu is **супы** soups. They will be designated on the menu as **пе́рвое** (literally "first course"). Russians consider soup an important part of the midday meal. Some soups are served with sour cream, fresh chopped dill or spring onions. Пирожки meat pies or a small bowl of **каша** cooked buckwheat may accompany certain kinds of soup.

Russian soups include:

БОРЩ made with beef stock, beets, onions, cabbage, potatoes and carrots. It is often served with sour cream.

ЩИ made with cabbage but no beets. It is considered to be Russian while **борщ** is Ukrainian. Different types of **щи** include:

мясны́е щи

meat shchi

вегетарианские щи

vegetarian shchi

све́жие щи

fresh cabbage shchi

ки́слые щи

shchi made with pickled cabbage

суточные щи

yesterday's (supposed to improve

by standing overnight)

PACCÓЛЬНИК made with chicken giblets, veal kidneys, vegetables and pickles and served with sour cream.

БУЛЬОН clear broth. Often contains фрикаде́льки little meat balls; sometimes served с яйцом with chopped hard-boiled eggs or accompanied by пирожки с мя́сом meat pies.

YXÁ fish soup.

СОЛЯНКА spicy soup made with fish, meat or sausage.

OKPÓШKA cold summer soup made with квас kvas, beets, fresh cucumbers and hard-boiled eggs and served with fresh dill, sour cream and spring onions.

СВЕКОЛЬНИК sweet and sour beet soup, served cold with sour cream. XAPYO thick spicy soup made with lamb; a traditional Georgian soup.

MAIN COURSES

Второ́е (literally "second course") is the main course after заку́ски and суп in a full Russian meal. As in the West, the main course may be fish, poultry or meat.

РЫБА fish:

осетрина sturgeon форель trout камбала flounder шука pike карп сагр

палтус

halibut

COM

catfish

треска

cod

окунь.

perch

Fish is prepared in a variety of ways:

паровая

steamed

жареная

fried

под белым соусом

in a white sauce

с лимоном

with lemon

в белом вине

in a white wine sauce

по-польски

a la polonaise

по-русски

a la russe

в тесте

batter-fried

ПТИЦА poultry:

курица, цыплёнок

chicken

индейка, индюшка

turkey

гусь

goose

утка

duck

ЦЫПЛЯТА ТАБАКА pressed chicken with garlic; a dish from the Caucasus.

КОТЛЕТЫ ПО-КИЕВСКИ Chicken Kiev.

MACO meat:

говя́дина beef

свинина pork

теля́тина veal

бара́нина lamb

ШАШЛЫК shishkebab; usually lamb, sometimes beef

БИФШТЕКС beef steak

КОТЛЕТЫ similar to hamburgers but without a bun

AHTPEKOT steak

.ΠΑΗΓΕΤ filet mignon

ШНИЦЕЛЬ schnitzel

ΒΕΦCTPOΓAHOB beef stroganoff

СВИНАЯ ОТБИВНАЯ pork chop

COCИCKИ frankfurters

ПОДЖАРКА roast meat in a casserole with potatoes

A3Y spicy stew

Vegetarians take heart! The following dishes are often offered as main courses:

БЛИНЫ Russian style pancakes (similar to crepes) which are eaten with caviar, herring, melted butter, sour cream and for dessert, preserves.

БЛИНЧИКИ crepes filled with ricotta cheese, meat or preserves.

ПИРОЖКИ pastry filled with meat, cabbage, hard-boiled eggs or rice.

СЫРНИКИ fried ricotta cheese patties

ОЛАДЬИ fritters

MAKAPOHЫ macaroni (and spaghetti as well)

ЛАПША flat egg-noodles

ОМЛЕТ omelet

ЯИЧНИЦА scrambled or fried eggs

TBOPOF similar to ricotta cheese, served with sour cream or sugar

CMETAHA sour cream

СЛАДКОЕ dessert

пирожное pastry, tart

торт layer cake

мороженое ісе стеат

сливочное vanilla

шокола́дное chocolate

блинчики crepes

с варе́ньем with jam

свежие фрукты fresh fruit

компот stewed fruit

конфеты candy

НАПИТКИ beverages

чай tea

с caxаром with sugar

с лимо́ном with lemon

κόφe coffee

чёрный black

со сливками with cream

кисель thickened fruit juice (almost Jello)

морс, сок fruit juice

лимона́д carbonated drink similar to "7-Up"

минеральная вода mineral water

«Нарза́н» (different brands of mineral water)

«Боржоми»

«Ессентуки»

«Бородино́»

ВИНО wine

cyxóe dry

сла́дкое sweet

кра́сное red

розовое rose

бе́лое white

шипучее sparkling

холо́дное chilled

комнатной температуры room temperature

шампанское champagne

пиво

beer

коньяк

cognac, brandy

водка

vodka

«Столичная»

considered the best brand

«Смирновская»

"Smirnoff", produced in the West

And finally: nothing is complete without condiments!

соль

salt

пе́рец

pepper

уксус

vinegar

горчи́ца

mustard

cáxap

sugar

On the following pages you'll find a menu from a now-defunct Russian restaurant in Baltimore. It will give you some idea of what the better restaurants in Moscow and St. Petersburg are offering these days.

Холодные закуски

Cold Appetizers

HEPHAR VIKPA Russian Black Caviar. Served with blini and sweet butter.

(market price)

KPACHARI MKPA Siberian Red Caviar. Served on crackers or Russian black bread.

СЕЛЕДКА Rolled fillet of nordic herring served with new potato and scallions. 57.95

ELIPUMN KOKTEPI/Ib Shrimp Cocktail Romanov. Plump steamed shrimp served with lemon and spicy horseradish sauce.

\$8.95

PhishOE ACCOPTI Ocean Sampler.
A medley of gifts from the sea, fresh whitefish, salmon, sturgeon (varies with catch) served with caviar.

\$11.95

OBOLLIHISE CO/IEHIAR Vegetable Plate.
A colorful assortment of pickled, spiced vegetables. \$4.90

MRCHOFI PY/TET Meat Roulette. Rolled spiced ground beef with mushrooms, eggs and fresh vegetables.

57.90

MRCHOE ACCOPT/ Russian Sausage
Sampler. A variety of zesty Georgian
sausages and salamis. \$9.50

CAJAT "OLECCA" Salad Odessa. Tangy combination of thin white cabbage, sausage, unions, peas, and dill dressed with a special Russian sauce. \$6.50

CAMAT "KMEB." Salad Kiev. Lump crabmeat, rice, egg and scallions served on a bed of specially dressed greens. \$8.75

МАРИНОВАННЫЕ ГРИБЫ

Pialteryzoviky. Large brown mushrooms marinated Russian style in vinegar with spices, herbs and garlic. \$4.90

YKPANHCKUPI CA/IAT Ukrainian Beet Salad. Fresh cooked beets served with walnuts and prunes in a heavy cream sauce.

Горячие закуски

Hot Appetizers

Pbi6A "OP/IM" Batter Dipped Filet of fish. A typical Moscow favorite. Firm white fish fillet, marinated in red sauce and vegetables. \$7.90

шпроты с лимоном

Smoked Sprats with Lemon. 56.50

ЖУЛЬЕН Pudberyzoviky Julianne. Fresh mushrooms and chicken baked with sour cream sauce and topped with fresh parmesan cheese. \$7.50

3ANEYEHHAR PUSA NO PYCCKM
"Russian Fish." Baked casserole of fresh
ocean fish filet surrounded by potatoes
with a special sauce. \$8.75

МИДИИ Steamed mussels.

58.50

"3PA36" Zrazy. Byelorussian mashed potato cakes stuffed with chopped beef, scallions, mushrooms, egg and seasoning.

BAPEHIKIA. Varenski. Ukrainian pasta pockets filled with spicy ground meats.

503-5ALLI "EPEBAH" Bosbosh Yerecan.

Tender breast of lamb baked. Armenian style, with peas, onions, potatoes, tomato, apple slices and prunes.

59.50

ПЕЛЬМЕНИ "СИБИРСКИЕ"

cheese or cooked cabbage.

Siberian Pelment. Zesty dumplings, stuffed with beef, lamb or chicken and served with smelana, sour cream. \$8.75

YCTPULLЫ "VEXOB" DAPILIUPOBAHHIJE
Oysters Chekhov. Cold water oysters, broiled in the half-shell under a bed of spinach and melted cheese. \$8.25



УРОК №8. В РЕСТОРАНЕ

Soup du jour. Chef's daily creation. Please ask your server.

БОРЩ УКРАИНСКИЙ

Ukrainian Red Borsch. Beetroot simmered in hearty beef stock and garnished with sour cream. \$3.50

- 30 CYT "YEPHOE MOPE" Black Sea Cream of Crab. Rich cream soup with lump crabmeat and mushrooms. \$4.50
- 31 PACCO/IbHVK. Leningrad Barley Soup.
 Barley, pickles and vegetables simmered with beef ribs and garnished with sour cream. \$3.50

Вторые блюда

Entrees

SPECIAL RUSSIAN BANQUET

You can choose any of these entrees as part of our special full-course dinner. Ask your server (or turn this page) for details.

СВИНАЯ ОТБИВНАЯ. Ukrainian Pork Chops. A juicy pair of thick loin chops, seasoned and grilled to perfection. \$18.95

СВИНАЯ ОТБИВНАЯ "POCTOB." Pork Chop Rostov. Extra thick loin chop with a spicy crab and shrimp stuffing. \$19.95

ШАШЛЫК. Georgian Shashlik. Your choice of zesty marinated cubes of beef or pork, grilled on a skewer. \$18.95

New York Strip Steak. Tender aged beef, grilled to your order.

14 Ounce \$23.95

10 Ounce \$18.95

БЕФ-СТРОГАНОВ Beef Stroganov. Tender strips of beef, sauteed with onions and served over shoe string potatoes. \$17.50

БИТОЧКИ ПО-КИЕВСКИ Kiev Betochke. Seasoned ground beef and chicken, batter dipped and deep fried to a golden brown. \$15.50

Chicken Kypuua

КОТЛЕТА "KAPOЛИНA" Chicken Karolynia. The chef's special creation. Baked tender ground breast of chicken stuffed with mushrooms and herbs. \$17.95

KOT/IETA NO-KHEBCKH Chicken Kiev. Tender boned breast of chicken, stuffed with herbed butter and batter fried to a golden brown. \$18.50

ШАШЛЫК ИЗ КУРИЦЫ Chicken Shashlik. Marinated chicken breast — grilled on a skewer. \$16.50

LIBITI/IRTA TABAKA Chicken Tabaka. A Georgian specialty. Whole tender marinated cornish hen, flattened and sauteed with garlic and spices. \$18.50

ШНИЦЕЛЬ "ДИПЛОМАТ" Schnitzel Diplomat. A Russian adaptation of an Austrian favorite. Sauteed golden boned breast of chicken. \$16.95

KYPMLLA "BAHЯ" Chicken Vanya. Sauteed boned breast of chicken topped with Crab Imperial and asparagus. \$18.95

Seafood Морские продукты

ШАШ/IЫК ИЗ ОСЕТРИНЫ. Sturgeon Shashlik. Firm marinated fish chunks, grilled on a skewer. \$22.50

PЫБА"ОДЕССА" Stuffed Flounder Odessa. Fresh flounder stuffed with crabmeat, shrimp and scallops, topped with Imperial sauce. \$22.50

OMAP Caspian Lobster. Your choice. Broiled or boiled and served with melted sweet butter. (market price)

OMAP @APLLIMPOBAHHISIPI Broiled Stuffed Lobster Tail. Tender lobster tail stuffed with Imperial Crab. (market price)

KOT/IETЫ ИЗ КРАБОВ. Broiled Crab Cakes Baltimore. Maryland's pride.
Two hearty cakes filled with Chesapeake lump crabmeat. \$18.50

Broiled fresh tuna or sword fish. A la Moscow Nights.

\$18.50

ACCOPTN "ГЛАСНОСТЬ" Glasnost Platter. Openness at its best. Mix a tender petite filet mignon with your choice of:

A Stuffed lobster tail.

(market price)

B Backfin crabcake.

\$26.95

Напитки

Coffee, regular or decaf.

Chai, Russian Tea.

\$1.25

\$1.50

Each day, our chef creates a tempting variety of desserts. Please ask your server to bring our dessert tray. \$4.50

19

SETTING THE SCENE

The American is ordering a mid-day meal in a restaurant.

Listen to the dialog several times with your books closed. Do not repeat it. Try to understand what the speakers are saying. Working as a group, discuss what was said. Then listen to the American's lines. You are responsible for learning these. You are also responsible for being able to understand the Russian's lines and to respond to them in the appropriate manner.

ДИАЛО́Г №2. В РЕСТОРА́НЕ

А. Девушка, примите, пожалуйста, заказ.

Р. Я вас слушаю.

А. На закуску принесите,
 пожалуйста, чёрную икру.

Р. Чёрной икры нет. Есть только красная.

А. Хорошо. Принесите красную.

Р. Что вы хотите на первое?

А. На первое борщ.

Р. А что на второе?

А. На второе котлеты по-киевски с гарниром.

Р. Сладкое будете заказывать?

А. Принесите мороженое и кофе.

Excuse me, Miss! Could you

please take my order?

I'm listening.

For an appetizer, please bring me

some black caviar.

There's no black caviar, just red.

OK. Bring me the red.

What would you like for the

first course?

I would like some borshch.

And what about the main course?

I would like Chicken Kiev and

vegetables.

Are you going to order dessert?

Ice cream and some coffee.

P.	Что ещё?	What else?				
A.	Это всё. Спасибо.	That's all thank you.				
Уг	упражнение №3.					
	sten to the following phrases and ose given below.	I choose the appropriate responses from				
1.	Девушка, примите, пожалуйст	а, зака́з.				
2.	Что вы хотите на первое?					
3.	А что на второ́е?					
4.	Сла́дкое бу́дете зака́зывать?					
5.	Что ещё?					
	•					
	Принесите мороженое и кофе	. d. Я вас слушаю.				
b.	Это всё. Спасибо.	е. На пе́рвое борщ.				
C	На второе котлеты по-киевски с гарниром					

Упражне́ние №4.

Translate into Russian.

- 1. Take my order, please.
- 2. I would like black caviar as an appetizer.
- 3. I would like salad as an appetizer.
- 4. I would like borshch for the first course.
- 5. I would like Chicken Kiev for the main course.
- 6. I would like ice cream and coffee for dessert.
- 7. I would like a pastry for dessert.
- 8. Nothing else, thank you.

Упражнение №5.

With your instructor playing the role of the Russian, act out the dialog. At first adhere closely to the original. Then use as many variations as possible.

BEYOND CHICKEN KIEV

Here are some phrases you will find helpful in creating your own dialogs.

На закуску принесите салат.

I'd like salad as an appetizer.

На закуску принесите икру.

I'd like caviar as an appetizer.

На закуску принесите

I'd like some fish as an appetizer.

рыбное ассорти.

На первое дайте мне борщ.

I'd like borshch for the first course.

На первое дайте мне щи.

I'd like cabbage soup for the first course.

На второе принесите бифштекс. I'd like steak for the main course.

На второе принесите рыбу.

I'd like fish for the main course.

На второе принесите котлеты

I'd like Chicken Kiev for the main course.

по-киевски.

На сладкое принесите компот.

I'd like stewed fruit for dessert.

На сладкое принесите торт.

I'd like cake for dessert.

На сладкое принесите мороженое.

I'd like ice cream for dessert.

На сладкое принесите фрукты.

I'd like fruit for dessert.

Я голоден.

I'm hungry. (m.)

Я голодна.

I'm hungry. (f.)

Я хочу есть.

I want to eat.

Я хочу пить.

I want to drink.

Я сыт.

I'm full. (m.)

Я сыта.

I'm full. (f.)

Упражнение №6.

Your server (played by your instructor) tells you that they don't have the following dishes. What should your response be?

- 1. Икры сегодня нет.
- 2. Салата сегодня нет.
- 3. Борща сегодня нет.
- 4. Бифштекса сегодня нет.
- 5. Мороженого сегодня нет.
- 6. Сока нет. Есть только лимонад.
- 7. Сливочного мороженого нет. Есть только шоколадное.
- 8. Торта нет. Есть только пирожные.

Упражнение №7.

You have out-of-town guests and you want to take them to a nice restaurant. Choose one from the list on page 5 and call to make reservations. Don't forget to tell the person answering the phone:

Я хочу заказа́ть стол на и́мя... (insert your name) на <u>суббо́ту</u> (insert the correct day) на <u>20 часо́в</u>. (insert the correct time)

Упражнение №8.

Once at the restaurant, find out if your table is ready. Ask your server to bring menus. Try to get his/her attention when you are ready to order.

Упражнение №9.

You're now ready to order. With your instructor playing the role of the waiter or waitress, order food for your entire table. Use phrases such as:

На первое я хочу...

На первое принесите...

На второе он хочет...

На сладкое она хочет...

Принесите нам ...

Упражнение №10.

Act as an interpreter for one of your classmates who wants to order dinner in a restaurant. Your instructor will play the part of the waiter/waitress.

Упражнение Nº11.

Tell your waiter/waitress that you're thirsty. Ask him/her to bring you something to drink:

Принесите мне, пожалуйста, яблочный сок.

1. апельсиновый сок 2. кофе со сливками 3. чай с сахаром

4. вода со льдом

5. минеральная вода 6. молоко

7. пиво

8. красное вино

9. шампанское

Упражнение №12.

Look at the wine list on page 15 and choose a wine you would like to order.

Tell the waiter/waitress your choice and ask him/her to bring it.

Here are some toasts that will come in handy at receptions and private parties.

RUSSIAN TOASTS

За ваше здоро́вье! To your health!

За здоро́вье хозя́ина! To the health of the host!

За здоровье хозя́йки! To the health of the hostess!

За ваше здоровье и благополучие! To your health and good fortune!

За наше будущее сотрудничество! То our future cooperation!

За мир и дружбу! To peace and friendship!

Упражнение №13.

Examine the following menus from different Moscow restaurants. Order a meal for your party.



Дегустация русских блюд и вин в ресторане «СЛАВЯНСКИЙ БАЗАР»

Улица 25 Октября, 17


Салат «Русская красавица» Рыба заливная по-славянски Икра паюсная с лимоном Уха по-славянски Похлебка старомосковская Судак по-славянски Говядина по-русски в горшочке

Блины с маслом и сливками Желе «Праздничное» Медок Квас русский Водка Российская Портвейн 777 Вино сухое красное Вино сухое белое Минеральная вода Чай с лимоном фрукты Конфеты

Tasting of Russian Food and Wines at SLAVIANSKY BAZAR Restaurant

Salad "Russian Beasty" Jollical Est, Sievonic style Pressand Cavier with leamon Fish soup, Slevonic style Soup, and Moscow style Zender, Slavonic style Beet, Russian style, in a per Poscakas with butter and croem

Jelly "Fastiva"
Honey drink
Russien kvas
Russien vodka
Port 777
Dry red wine
Dry white wine
Mineral water
Ten with lesseen
Fruit
Sweets



Дегустация русских рыбных блюд и вин в ресторане «ВОЛГА»

Ленинградское шоссе, 89

Икра ассорти в яйце Осетрина заливная Семга Крабы натуральные Салат ◆Волга Масло сливочное Дичь запеченная в сметане Похлебка волжская с растегаем Карп запеченный в сметанном соусе

Осетрина на вертеле Телятина жареная Пломбир с вареньем Кондитерское ассорти «Волга» Кофе черный Водка Петровская Водка Российская Водка Столичная Вино белое Вино красное Вода минеральная

Tasting of Russian Fish Food and Wines at VOLGA Restaurant

Jettied sturgeon
Selmen
Crubs & la maturel
Salad "Yolga"
Butter
Game braised
in sour-croam
with most polity

Sturgeon reasted on a spit float veel foe cream with Jam Asserted cookies "Yolga" Black coffee Yeefta "Petrevskaya" Yoefta "Stolithasya" Yoefta "Rossiyakaya" White wine Alineral water



Дегустация узбекских блюд и вин в ресторане «УЗБЕКИСТАН»

Неглинная улица, 29

Салат «Узбекистан»
Салат «Пахтакор»
Ассорти «Узбекистан»
Манты со сметаной
Лагман
Шашлык по-узбекски
Плов по-узбекски
Лепешки «Оби-Нов»
Чай зеленый

Кофе черный Мускат розовый узбекский Ширни узбекский Гуля-Кандоз Каберие узбекское Бахор узбекский Коньяк ОС Фрукты

Tasting of Uzbek Food and Wines at UZBEKISTAN Restaurant

Salad "Uzbekistan"
Salad "Pakhtakor"
Assorted cold meat cuts
"Uzbekistan"
Meat dumptings "Martil"
with sour-croam
"Lagman"
Shashlyt, Uzbek style
Pilau, Uzbek style
Pilau, Uzbek style

Green tea Black coffee Uzbek wine "Pink Muscat Uzbek wine "Shirin" Uzbek wine "Gulya-Candouz" Uzbek wine "Kaberre" Uzbek wine "Bakkov" Cognac, "OC" Fruit



Дегустация грузинских блюд и вин в ресторане «АРАГВИ»

Улица Горького, 6

Сациви из индейки Салат «Арагви» Лобио Капуста гурийская Портулак или свежие овощи Сыр Сулгуни Суп харчо Пашлык по-карски Цыплята табака Кофе восточный

Напиток «Арагви» Фрукты Коньяк «Енисели» Коньяк «Греми» Коньяк грузинский КВ Вино «Цинандали» Вино «Мукузани» Вино «Гурджаани» Вино «Тетра» Вино «Хванчкара» Хлеб грузинский

Tasting of Georgian Food and Wines at ARAGVI Restaurant

Sattyn of Turkey Salad "Aragyt" Lobio Gurlyskaya cabbage Porfulack or frush vagetables Cheese "Sulguni" Soup "Khaccho" Shashlyk & Ia Kersky Chicken "Tabaka" Turkish collee Beverage "Aragyi" Fruit Cognac "Enkoli"
Cognac "Kv"
Tsinandali" — Georgia Wine
Georgian Wine
Hukusani"
Georgian Wire
"Gurijaeali"
Georgian Wine
"Tetra"
Georgian Wine
"Tetra"
Georgian Wine
"Tetra"
Georgian Wine
Georgian Wine

SETTING THE SCENE

The American is paying for a meal in a restaurant.

Listen to the dialog several times with your books closed. Do not repeat it. Try to understand what the speakers are saying. Working as a group, discuss what was said. Then listen to the American's lines. You are responsible for learning these. You are also responsible for being able to understand the Russian's lines and to respond to them in the appropriate manner.

ДИАЛО́Г №3 «ПРИНЕСИ́ТЕ СЧЁТ.»

А. Девушка, принесите, пожалуйста чек.

Miss, bring the check, please.

P. Одну́ мину́ту. Вам вме́сте и́ли отде́льно? Just a minute. Do you want one check or separate checks?

А. Вместе, пожалуйста.

One check, please.

Р. Вот ваш счёт.

Here you go.

А. Пожа́луйста, получи́те. Сда́чи не на́до.

Thanks. Keep the change.

WHAT'S GOING ON?

Though a service charge of 15% is usually included in most restaurant checks, you may also tip the usual 15%-20%. Either leave it on the table when you leave or use the phrase Сда́чи не на́до Keep the change. You usually pay your server, and not at the door.

Упражнение №14.

Listen to the following phrases and choose the appropriate responses from those given below.

	_ /	/ _	
1.	Принесите,	пожалуйста,	чек.

_	_			, ,		
2.	Вам	вместе	или	отдельно?		

_	_		••
~	KOT	RAIII	счёт.
v.	$\mathbf{D}\mathbf{U}$		OICI.

- а. Вместе, пожалуйста.
- b. Пожалуйста, получите. Сдачи не надо.
- с. Одну минуту.

Упражнение №15.

Translate the following into Russian.

- 1. Please bring the check.
- 2. Do you want separate checks?
- 3. One check, please.
- 4. Separate checks, please.
- 5. Here you go. Keep the change.

Упражнение №16.

With your teacher playing the role of the Russian, act out the dialog. At first adhere closely to the original. Then use as many variations as possible.

Упражнение №17.

Write down the totals you owe on your bills as your instructor reads the amounts aloud. He/She will read different amounts for each student. Read them back; asking if you wrote the amount correctly. Watch your intonation!

- Р. 2000 рублей. (Две тысячи рублей.)
- А. 2000 рублей? (Две тысячи рублей?)
- Р. Точно.

Упражнение №18.

You found the restaurant checks shown on the next page among your papers. They're not yours and you have no idea how you got them. All the same, you're curious. Take a look and determine the following:

- 1. Where did the diners eat?
- 2. When did they eat?
- 3. What did they have?
- 4. What was their server's name?
- 5. Did he/she figure the total correctly?
- 6. Did he/she add a service charge?

Официант т.		boe out	· (3)
Уважаем			
Просим вас убедиться в	правиль	ности з	жиненлопь
Наименование	К-во	Цена	Сумма
Canali cua	1	27.25	2428
nanng eb.	2	979	1958
Orypeta cb.	2	6/d	1224
Boga Mun	1	1540	1546
cox aneure.	1	368	<u> 36.PO</u>
nauoraux.	_ 2	14023	2846
asuyo	1	1600	462
- Call		26	20
COOPL	1	166	166
_ Carajo	مع المحال	10	100
- Kell	d	150	300
	-	-	15036
Всего у оплате	Wee	8/s	752
		3ai	. № 5619. \$788

УРОК №8. В РЕСТОРАНЕ

Министерст во торговли РСФСР									
Предприятие КУХНЯ									
	« 14 » word 1984								
	Официант Мегорова								
	 	ет							
№ п, п	Наименованне блюда	Коли- чество	Цена	Сумма					
1	C-T MENEROCE	2	1.400	3.400					
2	Accoptu	2	2.900	5,800,					
3	Coch	2	700	1,400,					
4	Nacro	d	150	300,					
5,	Megarsone	. 2	5,000	10,000					
6.	Вино	184		6.500					
4	Cor	1nax		3,500					
<u>8</u>	KLES			300,					
9	Korebelk	50m		700	-				
		· .							
		Итог	o: 3/	ido,					
	Подпись Ж		:SI	ПҚ. З 21328					
	\								

Упражнение №19.

You don't see a certain object. Ask where it is, using the model. Have a classmate answer.

Где стакан?

Вот он.

Где тарелка?

Вот она.

Где блюдце?

Вот оно.

Где салфетки?

Вот они.

1. стакан

5. ложка

2. нож

6. вилка

3. таре́лка

7. салфетка

4. чашка

8. блюдце

Упражнение №20.

Using the model, ask the waiter/waitress for another item to replace a dirty one.

Этот стакан грязный. Принесите другой.

Эта тарелка грязная. Принесите другую.

Это блюдце грязное. Принесите другое.

1. стакан

5. ложка

2. нож

6. вилка

3. тарелка

7. салфетка

4. чашка

8. блюдце

Упражнение №21.

Using the model, tell the waiter/waitress that you're missing an item. Ask him/her to bring it.

- У меня нет стакана. Принесите стакан.
- У меня нет тарелки. Принесите тарелку.
- У меня нет блюдца. Принесите блюдце.
- 1. стакан
- **5.** ложка

2. нож

- 6. вилка
- 3. тарелка
- 7. салфетка
- **4.** ч**а**шка
- 8. блю́дце

Упражнение №22.

Listen as your instructor reads the following phrases aloud. Which of them would you use in a restaurant?

- 1. Я хочу заказать столик.
- 2. Сколько стоит этот сувенир?
- 3. Да́йте, пожа́луйста, полкило́ са́хара.
- 4. Принесите вилку, ложку и нож.
- 5. Где меню?
- 6. Мой сын тоже официант.
- 7. На второе мясо, рис и овощи.
- 8. Как ваша фамилия?
- 9. Вы любите фрукты и овощи?
- 10.Примите, пожалуйста, заказ.
- 11.Скажите, пожалуйста, где гастроном?
- 12. На первое, дайте мне борщ.
- 13.У вас есть дети?
- 14.У вас есть сливочное мороженое?
- 15. На закуску принесите зелёный сала́т.
- 16. Какая следующая остановка?
- 17.За ваше здоровье!
- 18.Вы сейчас выходите?
- 19. Принесите, пожалуйста, счёт.
- 20.Кто вы по специальности?
- 21.Сколько с меня?
- 22.Скажите, пожалуйста, где здесь ресторан «Прага»?



Упражнение №23.

Choose the most appropriate responses to the following:

- 1. Этот столик занят?
- а. Вон там.
- b. Нет, сади́тесь, пожа́луйста.
- с. Что будете заказывать?

2. Вот меню.

- а. Где меню?
- b. Спасибо большое.
- с. Где он?
- 3. Что будете заказывать

на первое?

- а. Картофельный салат.
- b. Борщ со смета́ной.
- с. Бефстроганов.
- 4. Что будете заказывать

на сладкое?

- а. Чёрный кофе и мороженое.
- b. Маринованные грибы́.
- с. Пирожки с мясом.
- 5. Что ещё будете заказывать? а. Столик в тихом месте.

 - b. Больше ничего́, спаси́бо.
 - с. С сахаром и сливками.

Listening Comprehension Exercise

Listen to the dialog as recorded on the tape. When you are finished, discuss it with your classmates. What were you able to understand? Listen to the dialog again to check your comprehension. Ask your instructor for help if you need it. Now answer the questions below.

A.	Indicate whether the following statements are TRUE (T) or FALSE (F)
1.	There will be no music in the restaurant tonight.
2.	Maureen is very fond of gypsy music.
3.	The restaurant doesn't serve the soup Maureen would
	like to try.
4.	Neither Maureen nor Igor want black caviar.
5.	The ice cream in Russia is supposed to be very good.
В.	Answer the following questions:
	Answer the following questions: Why is Igor glad that Maureen was free to come to the restaurant that
	•
1.	Why is Igor glad that Maureen was free to come to the restaurant that
1. 2.	Why is Igor glad that Maureen was free to come to the restaurant that evening?
1. 2.	Why is Igor glad that Maureen was free to come to the restaurant that evening? When will they have the chance to hear the gypsy band?

IN CASE YOU WERE WONDERING

The Imperative

The imperative is the form of the verb used when you are asking/telling someone to do something. As such, it is often referred to as the command form. In English, we often add a "please" to the command form to turn it into a request. In Russian, the presence or absence of noxanyŭcta does not determine the difference between a command and a request. That function is performed by something called *aspect* (imperfective and perfective verbs). More about this later.

Here are the most basic rules for forming the imperative:

Start with the ohu form of the verb. Completely remove that ending:

,	
принесу́т	принес-
локажут	покаж-
скажут	скаж-
платят	плат-
идут	ид-
поздравят	поздрав-
работают	работа-
/ читают	чита-

and add -и; or -ь (if what is left ends in a consonant):

принесите покажите скажите платите идите будьте поздравьте

or add -й (if what is left ends in a vowel):

работайте чита́йте

Of course, you will find exceptions to this rule, so your best bet will be to simply memorize those imperative forms which you will hear or use most often.

As Russian makes a distinction between the informal ты and the formal/plural вы, you will need to make that distinction with the imperative forms. The forms shown above are for вы. То make the ты forms, simply drop the ending -те:

принеси покажи скажи будь работай, etc.

A command/request NOT to do something is made by simply adding **не** in front of the imperative. Negative commands are usually formed using imperfective verbs. The imperatives **рабо́тай** and **чита́й** are examples of these.

Не рабо́тай (-те) Не чита́й (-те)

Упражнение №24.

Go back through Lessons 1-6 and find imperative forms. Take note of when and how they are used; explain what they mean. With your instructor's help try to use them yourself.

Упражнение №25.

Translate the following:

- 1. Show me, please...
- 2. Tell me, please...
- 3. Please bring (me)...
- 4. Be so kind.
- 5. Don't work!

Ordinal Numbers

As in English, there are two types of numbers in Russian: the CARDINAL (or counting) numbers and the ORDINAL (or descriptive) numbers. Examples of cardinal numbers are:

один, два, три, десять, двадцать, сто, тысяча, миллион

Examples of ordinal numbers are:

пе́рвый, второ́й, тре́тий, деся́тый, двадца́тый, со́тый, ты́сячный, миллио́нный

The ordinal numbers are actually adjectives which answer the questions κακόν? κακάν? κακόν? κακών? Remember these from Lesson 2? Therefore, they'll behave just as any adjective does, agreeing with the nouns they modify in GENDER, NUMBER AND CASE.

In this lesson, you saw the expressions на пе́рвое, на второ́е where there were only ordinal numbers (in the neuter) and no noun. The understood noun in these instances was блю́до. So, пе́рвое блю́до means first course, второ́е блю́до means second course.

УРОК №8. В РЕСТОРАНЕ

You will also use the ordinal numbers to indicate the date:

Сегодня десятое (число--understood, not expressed) апреля.

Here are a few ordinal numbers and their corresponding cardinal forms. The ordinals are given in the masculine.

первый один

второй два

третий три

четвёртый четыре

пятый пять

шестой шесть

седьмой семь

восьмой восемь

девятый девять

десятый десять

двадцатый двадцать

двадцать первый двадцать один

двадцать второй двадцать два

тридцатый тридцать

сороковой сорок

пятидесятый пятьдесят

сотый сто

тысячный тысяча

миллионный миллион

Упражнение №26.

Go back through Lessons 1-7 and find examples of ordinal numbers.

Explain how they were used and with your instructor's help, try to use them yourself.

Упражнение №27.

Translate the following:

- 1. the first course
- 2. the second course
- 3. the fifth house
- 4. the tenth apartment
- 5. the fortieth president

The Instrumental Case

Now you have seen all six of the cases in Russian. Like the Genitive, Dative and Accusative cases, the Instrumental may be used both with and without a preposition. Recall that the Nominative is NEVER used with a preposition and the Locative/Prepositional is ALWAYS used with one.

1. Most often, the Instrumental is used with the preposition c to indicate accompaniment; "with" in English:

Я хочу́ хлеб **с ма́слом.** На заку́ску принеси́те грибы́ **со смета́но**й. Мы обе́даем **с друзья́ми**.

2. The Instrumental is also used without a preposition to indicate the means by which something is done (English "with" again), or the manner in which the action is accomplished:

Он ест суп **ло́жкой.** Он говори́т **гро́мким го́лосом.**

3. The Instrumental is used to answer the question Korдa? When? with parts of the day and seasons of the year:

Когда? Что? утро утром днём день вечером вечер ночью ночь весной весна лето ле́том осень о́сенью зимой зима

The table below shows the Instrumental Case forms for the singular and plural forms of nouns and adjectives and compares them to the Nominative (N), Genitive (G), Dative (D), Accusative (A) and Locative (L).

	ОН	OHÁ	ОНО	они
		новая студе́нтка	новое слово	новые студенты
		ста́рая кварти́ра	старое кресло	старые костюмы
Α	нового студе́нта	новую студе́нтку	новое слово	новых студентов
	ста́рый дом	ста́рую кварти́ру	старое кресло	старые костюмы
G	нового студе́нта	новой студентки	нового слова	но́вых студе́нтов
	ста́рого до́ма	старой квартиры	старого кресла	ста́рых костю́мов
L	о новом студенте о/в ста́ром до́ме	о новой студе́нтке о/в ста́рой кварти́ре	о/в новом слове о/в старом кресле	о новых студентах о/в старых костюмах
D	но́вому студе́нту	новой студентке	новому слову	но́вым студе́нтам
	ста́рому до́му	старой квартире	старому креслу	ста́рым костю́мам
	новым студентом	новой студенткой	новым словом	новыми студентами
	старым домом	старой квартирой	старым креслом	старыми костюмами

Personal Pronouns

The table below shows the Instrumental Case forms for the personal pronouns and compares them to the Nominative (N), Accusative (A), Genitive (G), Dative (D) and Locative (L).

N	Я	ТЫ	ОН	она	МЫ	ВЫ	они
Α	меня	тебя	ero ʻ	eë	нас	вас	их
G	меня	тебя	eró	eë	нас	вас	их
L	обо мне	о тебе	о нём	o н е й	о нас	ова́с	о них
D	мне	тебе'	(н)ему	(н)ей	нам	вам	(н)им
I	мной	тобой	(н)им	(н)ей	на́ми	вами	(н)ими

Упражнение №28.

Go back through Lessons 1-7 and find examples of the Instrumental Case. Explain how it was used and with your instructor's help, try to use it yourself.

Упражнение №29.

Translate the following into Russian:

- 1. We want tea with sugar.
- 2. Bring me coffee with milk.
- 3. We eat breakfast in the morning.
- 4. I work during the day.
- 5. I don't work in the summer.

USEFUL WORDS AND EXPRESSIONS

блюдо dish; course

блюдце saucer

вместе together

вилка fork

гарни́р side dishes

грязный dirty; soiled

грязное, грязная, грязные

другой another (one); other

другое, другая, другие

завтрак breakfast

заказывать/заказать to order

закуски hors d'oeuvres

занят occupied

кружка (beer)mug

ложка spoon

нож knife

обед lunch/dinner

официант/официантка waiter/waitress

отдельно separately, individually

первое first course

повар/шеф-повар chef (cook)

порция portion, serving

рю́мка wine glass

салфе́тка napkin

свобо́ден free, unoccupied, vacant

сладкое/десерт dessert

стакан (water) glass

стол, столик table

счёт check, bill

таре́лка plate

ужин supper

чашка сир

чек check, receipt, bill

Я хочу заказать столик. I would like to reserve a table.

Это всё. That's all.

Этот столик свободен? Is this table free?

Этот столик занят. This table is occupied.

Примите зака́з. Take our order.

У вас есть..? Do you have..?

Принесите, пожалуйста,.. Please bring...

Что ещё? What else?

Больше ничего. Nothing else.

Сколько с меня? How much do I owe you?

Получите, пожалуйста. Here you go. (when paying)

Сдачи не надо. Keep the change.

Я голоден/голодна.

I'm hungry. (m/f)

Я сыт/сыта.

I'm full. (m/f)

Я хочу есть.

I want to eat.

Я хочу пить.

I want to drink.